


**VERİ SORUMLULARI SİCİL BİLGİ SİSTEMİ (VERBİS)
KILAVUZU**

1 - VERBİS'E GİRİŞ	2
2 - VERBİS ANASAYFASI	3
3 - VERBİS AYDINLATMA METNİ	4
4 - VERİ SORUMLUSU YÖNETİCİ GİRİŞİ	5
5 - VERBİSE İLK KAYIT	6
6 - NİTELİĞİNE GÖRE VERİ SORUMLUSUNUN SEÇİMİ	7
7 - YURTIÇİNDE YERLEŞİK TÜZEL / GERÇEK KİŞİ BİLGİ FORMU DÜZENLEME	8
7.1. Yurtiçinde Yerleşik Gerçek Kişi Veri Sorumlusu İçin Bilgi Formu Düzenleme	8
7.2. Yurtiçinde Yerleşik Tüzel Kişi Veri Sorumlusu İçin Bilgi Formu Düzenleme	18
8 - YURTDIŞINDA YERLEŞİK TÜZEL / GERÇEK KİŞİ BİLGİ FORMU DÜZENLEME	27
9-VERİ SORUMLUSU YÖNETİCİGİRİŞİ ve İRTİBAT KİŞİSİ ATAMA.....	34
10-İRTİBAT KİŞİSİNİN SİSTEME GİRİŞİ.....	38
11-İRTİBAT KİŞİSİNİN VERBİS'E BİLDİRİM GİRİŞİ İŞLEMLERİ	43
12-SİCİL SORGULAMA İŞLEMLERİ	56

1 – VERBİS'E GİRİŞ

VERBİS'e ilk defa kayıt işlemlerinin gerçekleştirilmesi için öncelikle Kurumumuzun internet sayfası olan www.kvkk.gov.tr adresine giriş yapılması gerekmektedir.

www.kvkk.gov.tr adresinde Anasayfa'nın sağ tarafındaki menüler içerisinde yer alan VERBİS ikonuna tıklanması ile giriş yapılabilecektir.



Şekil 1.1 Kurum web sitesi Anasayfa Ekranı

2 - VERBİS ANASAYFASI

Açılan VERBİS Anasayfa'sında,

- "Veri Sorumlusu Yönetici Girişi"
- "Sicile Kayıt"
- "Sicil Sorgulama"

olmak üzere üç bölüm bulunmaktadır.

KVKK
KİŞİSEL VERİLERİ KORUMA KURUMU

VERBİS-Veri Sorumluları Sicil Bilgi Sistemi
Kişisel Verileri Koruma Kurumu Veri Sorumluları Sicil Bilgi Sistemine (VERBİS) hoşgeldiniz.

Veri Sorumlusu Yönetici Girişi
Veri Sorumlusu Yönetici Girişi butonu, Sicile kayıttan önce veri sorumlusunun teyidi için başvuru formu doldurularak gönderileceği ve başvurunun Kurumumuzca onaylanması akabinde irtibat kişisi atama, mevcut parola değiştirme, yapılan bildirimleri görüntüleme ve Sicil kaydını silme işlemlerinin yapılabileceği bölümdür. Veri Sorumlusu "Kamu Kurumu" veya "Yurtdışında Yerleşik Tüzel/Gerçek Kişi" ya da "Yurtdışında Yerleşik Tüzel/Gerçek Kişi" ise öncelikle bu buton aracılığıyla giriş yapılarak başvuru formunun doldurulması gerekmektedir.

Veri Sorumlusu Yönetici Girişi VERBİS

Sicile Kayıt
Sicile Kayıt butonu, veri sorumlusunca irtibat kişisi olarak atanmış olan kişi tarafından giriş yapılması ve "e-devlet kapısı" üzerinden doğrulanması akabinde veri sorumlusuna ait Sicil kaydının tamamlanabileceği bölümdür.

Sicile Kayıt VERBİS

Sicil Sorgulama
Sicil Sorgulama butonu, veri sorumlularının Sicile kayıt yükümlülüğü kapsamında VERBİS'e girmiş oldukları bilgilerin kategorik bazda tüm ilgili kişilerce görüntülenebileceği bölümdür.

Sicil Sorgulama VERBİS

Kurumumuzca hazırlanmış olan Veri Sorumluları Sicil Bilgi Sistemi Aydınlatma Metnine [bu linke](#) tıklayarak ulaşabilirsiniz.
VERBİS ekranları ile ilgili detaylı bilgilerin yer aldığı Kılavuza [bu linke](#) tıklayarak ulaşabilirsiniz.

Kişisel Verileri Koruma Kurumu

Kurumumuzca hazırlanmış olan Veri Sorumluları Sicil Bilgi Sistemi Aydınlatma Metnine [bu linke](#) tıklayarak ulaşabilirsiniz. **Tamam**

Şekil 2.1 VERBİS Anasayfa Ekranı

3 - VERBİS AYDINLATMA METNİ

Kişisel Verileri Koruma Kurumu, veri sorumlularınca VERBİS'e bilgi girişi yapılması esnasında kişisel veri işlemektedir.

6698 sayılı Kanunun 10 uncu maddesi ve Aydınlatma Yükümlülüğünün Yerine Getirilmesi Hakkında Usul ve Esaslar Hakkında Tebliğ gereği aydınlatma metni hazırlanmış olup Şekil 3.1'de gösterilen linke tıklanması halinde ilgili metin görüntülenebilir.

KVKK
KİŞİSEL VERİLERİ KORUMA KURUMU

VERBİS-Veri Sorumluları Sicil Bilgi Sistemi

Kişisel Verileri Koruma Kurumu Veri Sorumluları Sicil Bilgi Sistemine (VERBİS) hoşgeldiniz.

Veri Sorumlusu Yönetici Girişi

Veri Sorumlusu Yönetici Girişi butonu, Sicile kayıttan önce veri sorumlusunun teyidi için başvuru formu doldurularak gönderileceği ve başvurunun Kurumumuzca onaylanması akabinde irtibat kişisi atama, mevcut parola değiştirme, yapılan bildirimleri görüntüleme ve Sicil kaydını silme işlemlerinin yapılabileceği bölümdür. Veri Sorumlusu "Kamu Kurumu" veya "Yurtdışında Yerleşik Tüzel/Gerçek Kişi" ya da "Yurtdışında Yerleşik Tüzel/Gerçek Kişi" ise öncelikle bu buton aracılığıyla giriş yapılarak başvuru formunun doldurulması gerekmektedir.

Veri Sorumlusu Yönetici Girişi

Sicile Kayıt

Sicile Kayıt butonu, veri sorumlusunca irtibat kişisi olarak atanmış olan kişi tarafından giriş yapılması ve "e-devlet kapısı" üzerinden doğrulanması akabinde veri sorumlusuna ait Sicil kaydının tamamlanabileceği bölümdür.

Sicile Kayıt

Sicil Sorgulama

Sicil Sorgulama butonu, veri sorumlularının Sicile kayıt yükümlülüğü kapsamında VERBİS'e girmiş oldukları bilgilerin kategorik bazda tüm ilgili kişilerce görüntülenebileceği bölümdür.

Sicil Sorgulama

Kurumumuzca hazırlanmış olan Veri Sorumluları Sicil Bilgi Sistemi Aydınlatma Metnine [bu linke](#) tıklayarak ulaşabilirsiniz.

VERBİS ekranları ile ilgili detaylı bilgilerin yer aldığı Klavuza [bu linke](#) tıklayarak ulaşabilirsiniz.

Kişisel Verileri Koruma Kurumu

VERBİS

Kurumumuzca hazırlanmış olan Veri Sorumluları Sicil Bilgi Sistemi Aydınlatma Metnine [bu linke](#) tıklayarak ulaşabilirsiniz.

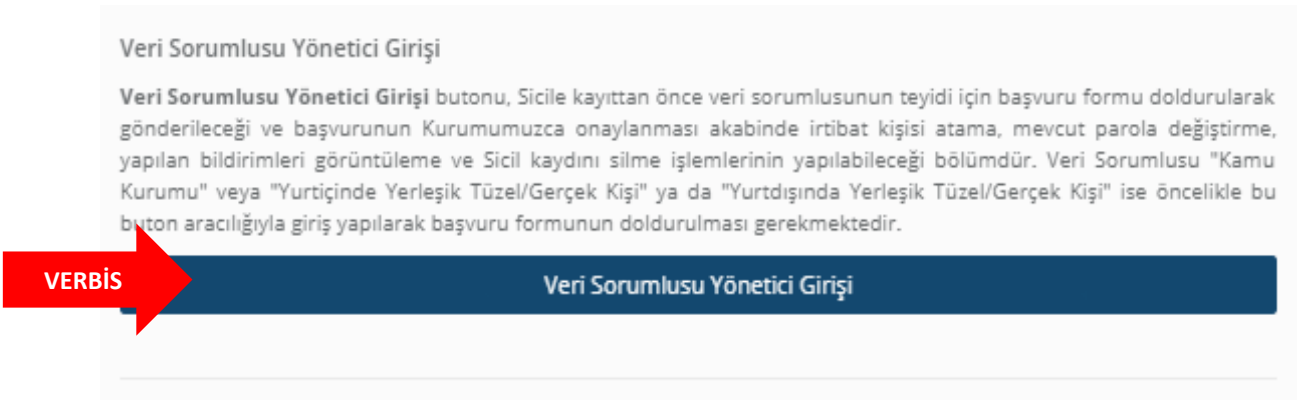
Tamam

Şekil 3.1 VERBİS Aydınlatma Metni Giriş Ekranı

4 - VERİ SORUMLUSU YÖNETİCİ GİRİŞİ

VERBİS'e giriş için öncelikle veri sorumlusunun teyidinin yapılması gerekmektedir. Bunun için de kişisel verilerin korunması alanında veri sorumlusu adına imzaya yetkililerce veri sorumlusunu tanıtan standart bir başvuru formu düzenlenerek Kurumumuza gönderilecektir.

Bu kapsamda öncelikle VERBİS Anasayfada bulunan "Veri Sorumlusu Yönetici Girişi" butonuna tıklanarak giriş yapılır.



Şekil 4.1 Veri Sorumlusu Yönetici Girişi Ekranı

NOT: VERBİS Anasayfa'da yer alan "Sicile Kayıt" butonu ile ilgili açıklamalara 10 uncu Bölümden ulaşılabilecektir.

5 – VERBİS'E İLK KAYIT

“Veri Sorumlusu Yöneticisi Girişi” butonuna tıklanması akabinde gelen ekranda, veri sorumlusuna ait “Kullanıcı Adı ve Parola” bilgileri istenmektedir.

Kullanıcı Adı ve Parola bilgisi almak için öncelikle sol alt tarafta yer alan “Kayıt Olun” butonu aracılığıyla sisteme giriş yapılması ve akabinde gelen ekranlardaki ilgili alanların gerekli adımlarla beraber ilgili formları doldurarak kayıt işlemlerini tamamlamaları gerekmektedir.

Şekil 5.1 Kullanıcı Adı / Parola Girişi Ekranı

Eğer daha önce bu sayfadaki “Kayıt olun” butonu aracılığıyla sisteme giriş yapmış ve Kurumumuzca tarafınıza “kullanıcı adı ve parola” iletilmişse sol üst tarafta yer alan “Giriş Yap” butonuna tıklanarak işlemlere devam edilir.

Bu konudaki açıklamalara ilerleyen bölümlerde yer verilecektir.

6 – NİTELİĞİNE GÖRE VERİ SORUMLUSUNUN SEÇİMİ

VERBİS'te veri sorumluları, yükümlülüklerini yerine getirmeleri ile ilgili olarak

Yurtiçinde Yerleşik Tüzel/ Gerçek Kişi,
Yurtdışında Yerleşik Tüzel / Gerçek Kişi,
Kamu Kurumu

şeklinde 3 farklı kategoride sınıflandırılmıştır.



VERBİS-Veri Sorumluları Sicil Bilgi Sistemi

VERBİS'e kayıt olmak için size uygun seçeneği seçiniz.

Yurtiçinde Yerleşik Tüzel/Gerçek Kişi

Eğer Türkiye'de yerleşik bir tüzel veya gerçek kişiyse, VERBİS'e kayıt olmak için lütfen aşağıdaki **Yurtiçinde Yerleşik Tüzel/Gerçek Kişi** butonuna tıkladıktan sonra açılacak olan formu doldurunuz.

Yurtdışında Yerleşik Tüzel/Gerçek Kişi

Eğer Türkiye dışında bulunan bir veri sorumlusu adına işlem yapacak olan "veri sorumlusu temsilcisi" iseniz, lütfen aşağıdaki **Yurtdışında Yerleşik Tüzel/Gerçek Kişi** butonuna tıkladıktan sonra açılacak olan formu doldurunuz.

Kamu Kurumu

Eğer bir kamu kurumuysanız, VERBİS'e kayıt olmak için lütfen aşağıdaki **Kamu Kurumu** butonuna tıkladıktan sonra açılacak olan formu doldurunuz.

Sözkonusu Başvuru Formunu doldurduktan sonra, ıslak imzalı ve kaşeli veya mühürlü şekilde Kişisel Verileri Koruma Kurumu Başkanlığına (Adres: Nasuh Akar Mahallesi 1407. Sokak No: 4 Balgat / Çankaya / ANKARA) posta yoluyla iletmeniz gerekmektedir.

Eğer başvuru yaptıysanız, başvuru durumunuz ile başvuru formunuzun örneğini [Başvuru Kontrol](#) sayfasından giriş yaparak görebilirsiniz.

Kişisel Verileri Koruma Kurumu

Yurtiçinde Yerleşik Tüzel/Gerçek Kişi

Yurtdışında Yerleşik Tüzel/Gerçek Kişi

Kamu Kurumu

Şekil 6.1 Niteliğine Göre Veri Sorumlusunun Seçimi Ekranı

Bu üç seçenekten, veri sorumlusunun durumuna uygun olan seçenek seçilerek giriş işlemine devam edilecektir.

7 - YURTIÇİNDE YERLEŞİK TÜZEL/GERÇEK KİŞİ BİLGİ FORMU DÜZENLEME

7.1. Yurtiçinde Yerleşik Gerçek Kişi Veri Sorumlusu İçin Bilgi Formu Düzenleme

Veri sorumlusu bir gerçek kişi ise öncelikle; “Veri Sorumlusunun VKN/TCKN” alanında, veri sorumlusunun TC Kimlik Numarası veya varsa vergi kimlik numarası manuel olarak yazılır.

Eğer TC Kimlik Numarası yazılmışsa vergi dairesi alanından seçim yapılmadan, diğer alanda sorulmuş olan dört işlem bilgisinin cevaplanması ve “Unvanı / Adı Getir” butonuna tıklanması akabinde arka planda Nüfus ve Vatandaşlık İşleri Genel Müdürlüğü (MERNİS) sistemine bağlanılır.

Eğer Vergi Kimlik Numarası yazılmışsa vergi dairesi alanından doğru vergi dairesinin seçilmesi, diğer alanda sorulmuş olan dört işlem bilgisinin cevaplanması ve “Unvanı / Adı Getir” butonuna tıklanması akabinde arka planda Gelir İdaresi Başkanlığı sistemine bağlanılır.

Girişi yapılan bilgilerde bir hata veya eksiklik yoksa “Başarılı” şeklinde bir pop-up ekran notu gelmesi akabinde “Veri Sorumlusunun Unvanı” alanına MERNİS’ten veya Gelir İdaresi Başkanlığı sisteminden otomatik olarak ad / unvan bilgisi getirilir.



VERBİS Kayıt - Yurtiçinde Yerleşik Tüzel/Gerçek Kişi

VERBİS'e kayıt olmak için lütfen öncelikle aşağıdaki formu doldurunuz.

Yurtiçinde Yerleşik Tüzel/Gerçek Kişi

Veri Sorumlusunun VKN/TCKN

Vergi Dairesi

-- Lütfen vergi dairenizi seçiniz --



45 + 9 = ?

Cevap

Unvanı/Adı Getir

- **Yurtiçinde Yerleşik Tüzel Kişi** ise bu tüzel kişinin vergi kimlik numarasını girip vergi dairesini seçerek 'Unvanı/Adı Getir' butonuna tıklayınız.
- **Yurtiçinde Yerleşik Gerçek Kişi** ise bu gerçek kişinin varsa vergi kimlik numarasını girip vergi dairesini seçerek veya TC Kimlik Numarasını girerek 'Unvanı/Adı Getir' butonuna tıklayınız.

Unvan/Ad bilgisi Gelir İdaresi Başkanlığı / Nüfus ve Vatandaşlık İşleri Genel Müdürlüğü sisteminden anlık olarak alınmaktadır. Eğer unvan/ad bilgisinin hatalı olduğu düşünülüyor ise ilgili kuruma başvurulması önerilmektedir.

Veri Sorumlusunun Unvanı

Veri Sorumlusunun E-posta Adresi

Veri Sorumlusunun Telefon Numarası

KVKK ile aranızdaki resmi iletişim bu e-posta adresi üzerinden yapılacaktır.

Adres numarasını bilmiyorsanız <https://adres.nvi.gov.tr/VatandasIslemleri/AdresSorgu> linkini kullanmak suretiyle öğrenebilirsiniz.

Veri Sorumlusunun Adres Numarası

KEP (Kayıtlı Elektronik Posta) Adresi

İptal

Kaydet

Kişisel Verileri Koruma Kurumu

Şekil 7.1.1 Yurtiçinde Yerleşik Gerçek Kişi Veri Sorumlusu İçin Bilgi Formu Girişi Ekranı

KVKK
KİŞİSEL VERİLERİ KORUMA KURUMU

VERBİS Kayıt - Yurtiçinde Yerleşik Tüzel/Gerçek Kişi
VERBİS'e kayıt olmak için lütfen öncelikle aşağıdaki formu doldurunuz.

Yurtiçinde Yerleşik Tüzel/Gerçek Kişi

Veri Sorumlusunun VKN/TCKN

Vergi Dairesi

45 + 9 = ? 54

Unvan/Adı Getir

Başarılı
Unvan/ad bilgisi getirilmiştir.
OK

Şekil 7.1.2 Yurtiçinde Yerleşik Gerçek Kişi Veri Sorumlusu İçin Ad / Unvan Doğrulanması Ekranı

Başarılı bir şekilde ad/ unvan bilgisinin sistem aracılığıyla ekrana getirilmesi akabinde “Veri Sorumlusunun E-posta Adresi” ve “Telefon Numarası” bilgileri Şekil 7.1.3 de görüldüğü üzere doğru ve güncel olarak girilir. Bu bilgiler zorunlu alan olarak belirlenmiştir.

Burada girişi yapılan e-posta adresinin, kurumsal elektronik posta adresi olması önerilmektedir. Zira bundan sonraki tüm sisteme girişlerde kullanılacak “kullanıcı adı” ve “parola” ile VERBİS’e ait tüm bilgilendirmeler de bu adres aracılığıyla yapılacaktır.

Telefon numarası alanına GSM veya sabit hat numarası girilebilecektir. Ancak elektronik posta gönderiminde herhangi bir sorun yaşanması ihtimali göz önüne alınarak Kurumumuzca SMS gönderilebilmesi için GSM numarası yazılması önerilmektedir.



VERBİS Kayıt - Yurtiçinde Yerleşik Tüzel/Gerçek Kişi

VERBİS'e kayıt olmak için lütfen öncelikle aşağıdaki formu doldurunuz.

Yurtiçinde Yerleşik Tüzel/Gerçek Kişi

Veri Sorumlusunun VKN/TCKN

Vergi Dairesi

-- Lütfen vergi dairenizi seçiniz --

45 + 9 = ?

54

Unvanı/Adı Getir

- **Yurtiçinde Yerleşik Tüzel Kişi** ise bu tüzel kişiliğin vergi kimlik numarasını girip vergi dairesini seçerek '**Unvanı/Adı Getir**' butonuna tıklayınız.
 - **Yurtiçinde Yerleşik Gerçek Kişi** ise bu gerçek kişinin varsa vergi kimlik numarasını girip vergi dairesini seçerek veya TC Kimlik Numarasını girerek '**Unvanı/Adı Getir**' butonuna tıklayınız.
- Unvan/Ad bilgisi Gelir İdaresi Başkanlığı / Nüfus ve Vatandaşlık İşleri Genel Müdürlüğü sisteminden anlık olarak alınmaktadır. Eğer unvan/ad bilgisinin hatalı olduğu düşünülüyor ise ilgili kuruma başvurulması önerilmektedir.

Veri Sorumlusunun Unvanı

Veri Sorumlusunun E-posta Adresi

Veri Sorumlusunun Telefon Numarası

KVKK ile aranızdaki resmi iletişim bu e-posta adresi üzerinden yapılacaktır.

Adres numarasını bilmiyorsanız <https://adres.mvi.gov.tr/VatandasIslemleri/AdresSorgu> linkini kullanmak suretiyle öğrenebilirsiniz.

Veri Sorumlusunun Adres Numarası

KEP (Kayıtlı Elektronik Posta) Adresi


Şekil 7.1.3 Yurtiçinde Yerleşik Gerçek Kişi Veri Sorumlusu İçin E-posta ve Telefon Numarası Girişi

Veri sorumlusunun adres numarası biliniyorsa bu 10 haneli adres numarası, “Veri Sorumlusunun Adres Numarası” kutucuğuna yazılır.

10 haneli adres numarası bilinmiyorsa Veri Sorumlusunun Adres Numarası kutucuğunun üzerinde yer alan <https://adres.nvi.gov.tr/VatandasIslemleri/AdresSorgu> linkine tıklanarak gelen ekranda sol üstte yer alan kutucuklardan il, ilçe, mahalle, köy, sokak, dış kapı ve iç kapı no gibi adres numarasını oluşturan bilgiler Şekil 7.1.4'te olduğu gibi girilir ve buradan 10 haneli adres numarası bilgisine Şekil 7.1.5'te olduğu gibi ulaşılır.


Ekrana gelen 10 haneli adres numarası buradan kopyalanarak Şekil 7.1.6'da olduğu gibi Bilgi Formundaki “Adres Numarası” kutucuğuna yapıştırılır veya manuel olarak yazılır.

Şekil 7.1.4 Yurtiçinde Yerleşik Gerçek Kişi Veri Sorumlusu İçin Adres Numarası Tespiti



T.C. İÇİŞLERİ BAKANLIĞI
Nüfus ve Vatandaşlık İşleri Genel Müdürlüğü

ANKARA / ÇANKAYA / NASUH AKAR MAHALLESİ / 1407 (Sokak) / 4 - Kamu - Bina Ana Giriş - İnşaat / Kullanım Amacı : Resmi Kurum - Tip : Kamu - D



Numarataj Bilgileri										
Kimlik No	Ada	Parsel	Pafta	Posta Kod	Numarataj Tipi	Site Adı	Apartman/Blok Adı	Dış Kapı	Kimlik No	İç Kapı
524560562	7489	9	-	-	Bina Ana Giriş	-	KİŞİSEL VERİLERİ KORUMA KURUMU	4	5118071462	-

Adres No : 5118071462

ADRES NO

Şekil 7.1.5 Yurtiçinde Yerleşik Gerçek Kişi Veri Sorumlusu İçin Adres Numarası Tespiti

Adres numarasını bilmiyorsanız <https://adres.nvi.gov.tr/VatandasIslemleri/AdresSorgu> linkini kullanmak suretiyle öğrenebilirsiniz.

Veri Sorumlusunun Adres Numarası

ADRES NO

KEP (Kayıtlı Elektronik Posta) Adresi

İptal

Kaydet

Kişisel Verileri Koruma Kurumu

Şekil 7.1.6 Yurtiçinde Yerleşik Gerçek Kişi Veri Sorumlusu İçin Adres Numarası Girişi

Veri Sorumlusunun varsa KEP (Kayıtlı Elektronik Posta) adresi girilir. Eğer yok ise bu alan boş bırakılır.

Adres numarasını bilmiyorsanız <https://adres.nvi.gov.tr/VatandasIslemleri/AdresSorgu> linkini kullanmak suretiyle öğrenebilirsiniz.

Veri Sorumlusunun Adres Numarası

5118071462

KEP (Kayıtlı Elektronik Posta) Adresi

KEP ADRESİ

İptal

Kaydet

Kişisel Verileri Koruma Kurumu

Şekil 7.1.7 Yurtiçinde Yerleşik Gerçek Kişi Veri Sorumlusu İçin KEP Adresinin Bilgi Formuna Girişi

Tüm bilgilerin girilmesi akabinde, Şekil 7.1.8 de olduğu gibi sol alt kısımda bulunan “Kaydet” butonuna tıklanır.



VERBİS Kayıt - Yurtiçinde Yerleşik Tüzel/Gerçek Kişi

VERBİS'e kayıt olmak için lütfen öncelikle aşağıdaki formu doldurunuz.

Yurtiçinde Yerleşik Tüzel/Gerçek Kişi

Veri Sorumlusunun VKN/TCKN

9546712345678

Vergi Dairesi

-- Lütfen vergi dairenizi seçiniz --

45 + 9 = ?

54

Unvanı/Adı Getir

- Yurtiçinde Yerleşik Tüzel Kişi ise bu tüzel kişinin vergi kimlik numarasını girip vergi dairesini seçerek 'Unvanı/Adı Getir' butonuna tıklayınız.
- Yurtiçinde Yerleşik Gerçek Kişi ise bu gerçek kişinin varsa vergi kimlik numarasını girip vergi dairesini seçerek veya TC Kimlik Numarasını girerek 'Unvanı/Adı Getir' butonuna tıklayınız.

Unvan/Ad bilgisi Gelir İdaresi Başkanlığı / Nüfus ve Vatandaşlık İşleri Genel Müdürlüğü sisteminden anlık olarak alınmaktadır. Eğer unvan/ad bilgisinin hatalı olduğu düşünülüyorsa ilgili kuruma başvurulması önerilmektedir.

Veri Sorumlusunun Unvanı

BAŞKAN / YETKİLİ

Veri Sorumlusunun E-posta Adresi

muhammedkaya@turkcell.com.tr

Veri Sorumlusunun Telefon Numarası

0312 444 1234

KVKK ile aranızdaki resmi iletişim bu e-posta adresi üzerinden yapılacaktır.

Adres numarasını bilmiyorsanız <https://adres.nvi.gov.tr/VatandasIslemleri/AdresSorgu> linkini kullanmak suretiyle öğrenebilirsiniz.

Veri Sorumlusunun Adres Numarası

35110271462

KEP (Kayıtlı Elektronik Posta) Adresi

İptal

Kaydet

VERBİS

Kişisel Verileri Koruma Kurumu

Şekil 7.1.8 Yurtiçinde Yerleşik Gerçek Kişi Veri Sorumlusu Bilgi Formuna Bilgi Girişi



Başvurunuz Alındı

VERBİS'e kayıt için başvurunuz alınmıştır. Başvurunuzun geçerli olması için lütfen "Başvuru Formunu Görüntüle" butonuna tıklayınız. Buradan, tarafınızca girilen bilgilerle oluşturulmuş olan başvuru formunu görüntüleyebilir ve bilgisayarınıza kaydedebilirsiniz.

Eğer başvuru formunu düzenlerken KEP adresi belirtmemişseniz "Başvuru Formunu Görüntüle" butonuna tıklayarak oluşturulacak PDF formatındaki bilgi formunun çıktısını alıp ıslak imzalı ve kaşeli veya mühürlü şekilde Kişisel Verileri Koruma Kurumu Başkanlığına (Adres: Nasuh Akar Mahallesi 1407. Sokak No: 4 Balgat / Çankaya / ANKARA) posta yoluyla iletmeniz gerekmektedir.

Eğer başvuru formunu düzenlerken KEP adresi belirtmişseniz "Başvuru Formunu Görüntüle" butonuna tıklayarak oluşturulacak PDF formatındaki bilgi formunun KEP adresi aracılığıyla ve kayıtlı elektronik postanın "Subject" (Konu) bölümüne aşağıdaki "Başvuru Numaranızı" yazarak Kurumumuzun KEP adresine (kvkk.verbis@hs01.kep.tr) iletmeniz gerekmektedir.

Başvuru Formu Kurumumuzca teslim alındıktan sonra başvuru değerlendirilecek ve bilgi formunda belirtilen elektronik posta adresine en kısa sürede sonuçla ilgili bilgi maili gönderilecektir.

Başvuru numaranız () ve doğrulama kodunuz () ile başvuru durumunuzu sorgulayabilirsiniz.

Başvuru Formunu Görüntüle

VERBİS

Başvuru No

Başvuru Durumu

Başvuru Alındı

Veri Sorumlusu Adı

Kişisel Verileri Koruma Kurumu

Şekil 7.1.9 Yurtiçinde Yerleşik Gerçek Kişi Veri Sorumlusu için Başvuru Formunun Oluşturulduğunu Gösteren Ekran

"Başvuru Formunu Görüntüle" kutucuğunu tıklayarak Veri Sorumluları Sicil Bilgi Sistemi Başvuru Formunun PDF Formatındaki çıktısı alınır veya PDF formatında bilgisayara kaydedilir.



Veri Sorumluları Sicil Bilgi Sistemi Başvuru Formu

Başvuru Türü	: Yurtiçinde Yerleşik Tüzel/Gerçek Kişi
Başvuru Tarihi	: 06.06.2018
Başvuru No	: 00001
Veri Sorumlusu Adı	: [Redacted]
Veri Sorumlusu Soyadı	: [Redacted]
Veri Sorumlusu	: [Redacted]
Telefon Numarası	: 05324444444
E-posta Adresi	: [Redacted]
Adres Kodu	: 06100
Adres	: [Redacted]
KEP Adresi	: [Redacted]

Veri Sorumluları Sicili Hakkında Yönetmeliğin 9 uncu maddesi gereği Kişisel Verileri Koruma Kurumuna iletilmek üzere hazırlanmış olan bu başvuru formunda yer alan bilgilerin doğruluğunu kabul ve beyan ederim.

06.06.2018

İmza & Mühür

VERBİS

Şekil 7.1.10 Yurtiçinde Yerleşik Gerçek Kişi Veri Sorumlusunun Başvuru Formu Görüntülenmesi

Eğer başvuru formu düzenlenirken KEP adresi belirtilmemişse; sisteme girişteki "Başvuru Formunu Görüntüle" butonuna tıklanarak oluşturulacak PDF formatındaki bilgi formunun çıktısını alınır, ıslak imzalı ve kaşeli veya mühürlü şekilde Kişisel Verileri Koruma Kurumu Başkanlığına (Adres: Nasuh Akar Mahallesi 1407. Sokak No: 4 Balgat / Çankaya / ANKARA) posta / kargo yoluyla iletilir.

Eğer başvuru formu düzenlenirken KEP adresi belirtilmişse; sisteme girişteki "Başvuru Formunu Görüntüle" butonuna tıklanarak oluşturulacak PDF formatındaki bilgi formu, KEP adresi aracılığıyla ve "subject" (konu) bölümüne de Kurumumuzca iletilen maildeki "Başvuru Numarası" yazılarak Kurumumuza ait olan KEP adresine (kvkk.verbis@hs01.kep.tr) iletilmesi gerekmektedir.

Başvuru Formu Kurumumuzca teslim alındıktan sonra başvuru değerlendirilecek ve başvuru formunda belirtilen elektronik posta adresine en kısa sürede sonuçla ilgili bilgi maili gönderilecektir.

7.2. Yurtiçinde Yerleşik Tüzel Kişi Veri Sorumlusu İçin Bilgi Formu Düzenleme

Veri sorumlusu bir tüzel kişi ise öncelikle; “Veri Sorumlusunun VKN/TCKN” alanında, veri sorumlusu olan TÜZEL KİŞİLİĞİN Vergi Kimlik Numarasının manuel olarak yazılması, gelen vergi dairesi listesinden doğru vergi dairesinin seçilmesi ve diğer alanda sorulmuş olan dört işlem bilgisinin cevaplanması akabinde “Unvanı / Adı Getir” butonuna tıklanır, arka planda Gelir İdaresi Başkanlığının sistemine bağlanır.

Burada önemle belirtmek gerekir ki, veri sorumlusu tüzel kişi ise Sicile kayıt yükümlülüğü de bu tüzel kişiye aittir. Bu nedenle “Veri Sorumlusunun VKN/TCKN” alanında veri sorumlusu olan tüzel kişiliğin bir yetkilisi veya çalışanı değil tüzel kişiliğin bizzat kendisinin vergi kimlik numarası bilgisi girilecektir.

Girişi yapılan bilgilerde bir hata veya eksiklik yoksa “Başarılı” şeklinde bir ekran notu gelmesi akabinde “Veri Sorumlusunun Unvanı” alanına Gelir İdaresi Başkanlığı sisteminden otomatik olarak unvan bilgisi getirilir.



VERBİS Kayıt - Yurtiçinde Yerleşik Tüzel/Gerçek Kişi
VERBİS'e kayıt olmak için lütfen öncelikle aşağıdaki formu doldurunuz.

Yurtiçinde Yerleşik Tüzel/Gerçek Kişi

Veri Sorumlusunun VKN/TCKN

Vergi Dairesi

-- Lütfen vergi dairenizi seçiniz --

45 + 9 = ?

Cevap

Unvanı/Adı Getir

- Yurtiçinde Yerleşik Tüzel Kişi ise bu tüzel kişiliğin vergi kimlik numarasını girip vergi dairesini seçerek 'Unvanı/Adı Getir' butonuna tıklayınız.
 - Yurtiçinde Yerleşik Gerçek Kişi ise bu gerçek kişinin varsa vergi kimlik numarasını girip vergi dairesini seçerek veya TC Kimlik Numarasını girerek 'Unvanı/Adı Getir' butonuna tıklayınız.
- Unvan/Ad bilgisi Gelir İdaresi Başkanlığı / Nüfus ve Vatandaşlık İşleri Genel Müdürlüğü sisteminden anlık olarak alınmaktadır. Eğer unvan/ad bilgisinin hatalı olduğu düşünülüyor ise ilgili kuruma başvurulması önerilmektedir.

Veri Sorumlusunun Unvanı

Veri Sorumlusunun E-posta Adresi

Veri Sorumlusunun Telefon Numarası

KVKK ile aranızdaki resmi iletişim bu e-posta adresi üzerinden yapılacaktır.

Adres numarasını bilmiyorsanız <https://adres.nvi.gov.tr/VatandasIslemleri/AdresSorgu> linkini kullanmak suretiyle öğrenebilirsiniz.

Veri Sorumlusunun Adres Numarası

KEP (Kayıtlı Elektronik Posta) Adresi

İptal

Kaydet

Kişisel Verileri Koruma Kurumu

Şekil 7.2.1 Yurtiçinde Yerleşik Tüzel Kişi Veri Sorumlusu Bilgi Formu Girişi Ekranı

KVKK
KİŞİSEL VERİLERİNİ KORUMA KURUMU

VERBİS Kayıt - Yurtiçinde Yerleşik Tüzel/Gerçek Kişi
VERBİS'e kayıt olmak için lütfen öncelikle aşağıdaki formu doldurunuz.

Yurtiçinde Yerleşik Tüzel/Gerçek Kişi

Veri Sorumlusunun VKN/TCKN

Vergi Dairesi

22 + 8 = ? 30

Unvan/Adı Getir

• Yurtiçinde Yerleşik Tüzel Kişi ise bu tüzel kişiliğin vergi kimlik numarasını girip vergi dairesini seçerek 'Unvan/Adı Getir' butonuna tıklayınız.
• Yurtiçinde Yerleşik Gerçek Kişi ise bu gerçektir. Vergi kimlik numarasını girerek 'Unvan/Adı Getir' butonuna tıklayınız.
Unvan/Ad bilgisi Gelir İdaresi Başkanlığı / Nüfus ve Vatandaşlık İşleri Genel Müdürlüğü'ne ait ilgili kuruma başvurulması önerilmektedir.

Veri Sorumlusunun Unvanı

Veri Sorumlusunun E-posta Adresi

KVKK ile aranızdaki resmi iletişim bu e-posta adresi

Adres numarasını bilmiyorsanız <https://adres.n...>

Veri Sorumlusunun Adres Numarası

KEP (Kayıtlı Elektronik Posta) Adresi

Başarılı
Unvan/ad bilgisi getirilmiştir.
OK

Şekil 7.2.2 Yurtiçinde Yerleşik Tüzel Kişi Veri Sorumlusu İçin Ad / Unvan Sistemden Getirilmesi

Başarılı bir şekilde ad / unvan bilgisinin sistem aracılığıyla ekrana getirilmesi akabinde “Veri Sorumlusunun E-posta Adresi” ve “Telefon Numarası” bilgileri Şekil 7.2.3 de görüldüğü üzere doğru ve güncel olarak girilir.

Burada girişi yapılan e-posta adresinin, kurumsal elektronik posta adresi olması önerilmektedir. Zira bundan sonraki tüm sisteme girişlerde kullanılacak “kullanıcı adı” ve “parola” ile VERBİS’e ait tüm bilgilendirmeler de bu adres aracılığıyla yapılacaktır.

Telefon numarası alanına GSM veya sabit hat numarası girilebilecektir. Ancak elektronik posta gönderiminde herhangi bir sorun yaşanması ihtimali göz önüne alınarak Kurumumuzca SMS gönderilebilmesi için GSM numarası yazılması önerilmektedir.

Veri sorumlusunun adres numarası biliniyorsa bu 10 haneli adres numarası, “Veri Sorumlusunun Adres Numarası” kutucuğuna yazılır.

10 haneli adres numarası bilinmiyorsa Veri Sorumlusunun Adres Numarası kutucuğunun üzerinde yer alan <https://adres.nvi.gov.tr/VatandasIslemleri/AdresSorgu> linkine tıklanarak gelen ekranda sol üstte yer alan kutucuklardan il, ilçe, mahalle, köy, sokak, dış kapı ve iç kapı no gibi adres numarasını oluşturan bilgiler Şekil 7.2.4’de olduğu gibi girilir ve buradan 10 haneli adres numarası bilgisine Şekil 7.2.5’te olduğu gibi ulaşılır.

Ekrana gelen 10 haneli adres numarası buradan kopyalanarak Şekil 7.2.6’da olduğu gibi Bilgi Formundaki Adres Numarası kutucuğuna yapıştırılır veya manuel olarak yazılır.

The screenshot shows the 'Adres Sorgu' (Address Search) interface. At the top, there's a header with the Nüfus ve Vatandaşlık İşleri Genel Müdürlüğü logo and name. Below the header, the location is set to 'ANKARA / ÇANKAYA / NASUH AKAR MAHALLESİ'. On the left, there's a vertical menu with dropdowns for 'ANKARA', 'ÇANKAYA', 'NASUH AKAR MAHALLESİ', 'CSBM Seçiniz', 'Dış Kapı Seçiniz', and 'İç Kapı Seçiniz'. A red arrow points to the 'ADRES NO' label. The main area displays a map of Turkey with highlighted regions in yellow and pink.

Şekil 7.2.4 Yurtiçinde Yerleşik Tüzel Kişi Veri Sorumlusu İçin Adres Numarası Tespiti Ekranı

T.C. İÇİŞLERİ BAKANLIĞI
Nüfus ve Vatandaşlık İşleri Genel Müdürlüğü

ANKARA / ÇANKAYA / NASUH AKAR MAHALLESİ / 1407 (Sokak) / 4 - Kamu - Bina Ana Giriş - İnşaat / Kullanım Amacı : Resmi Kurum - Tip : Kamu - D

Numarataj Bilgileri										
Kimlik No	Ada	Parsel	Pafta	Posta Kod	Numarataj Tipi	Site Adı	Apartman/Blok Adı	Dış Kapı	Kimlik No	İç Kapı
524560562	7489	9	-	-	Bina Ana Giriş	-	KİŞİSEL VERİLERİ KORUMA KURUMU	4	5118071462	-

Adres No : 5118071462

ADRES NO

Şekil 7.2.5 Yurtiçinde Yerleşik Tüzel Kişi Veri Sorumlusu İçin Adres Numarası Tespiti Ekranı

Adres numarasını bilmiyorsanız <https://adres.nvi.gov.tr/VatandasIslemleri/AdresSorgu> linkini kullanmak suretiyle öğrenebilirsiniz.

Yurtiçinde Yerleşik Tüzel Kişi Veri Sorumlusunun Adres Numarası

ADRES NO

KEP (Kayıtlı Elektronik Posta) Adresi

İptal

Kaydet

Kişisel Verileri Koruma Kurumu

Şekil 7.2.6 Yurtiçinde Yerleşik Tüzel Kişi Veri Sorumlusu İçin Adres Numarasının Bilgi Formuna Girişi

Veri Sorumlusunun varsa KEP (Kayıtlı Elektronik Posta) adresi girilir. Eğer yok ise bu alan boş bırakılır.

Adres numarasını bilmiyorsanız <https://adres.nvi.gov.tr/VatandasIslemleri/AdresSorgu> linkini kullanmak suretiyle öğrenebilirsiniz.

Veri Sorumlusunun Adres Numarası

12 18271821

KEP (İletişimli Elektronik Posta) Adresi

KEP ADRESİ


İptal

Kaydet

Kişisel Verileri Koruma Kurumu

Şekil 7.2.7 Yurtdışında Yerleşik Tüzel Kişi Veri Sorumlusu İçin KEP Adresinin Bilgi Formuna Giriş Ekranı

Tüm bilgilerin girilmesi akabinde, Şekil 7.2.8 de olduğu gibi sol alt kısımda bulunan “Kaydet” butonuna tıklanır.



KVKK
KİŞİSEL VERİLERİ KORUMA KURUMU

VERBİS Kayıt - Yurtiçinde Yerleşik Tüzel/Gerçek Kişi

VERBİS'e kayıt olmak için lütfen öncelikle aşağıdaki formu doldurunuz.

Yurtiçinde Yerleşik Tüzel/Gerçek Kişi

Veri Sorumlusunun VKN/TCKN

22 + 8 = ? 30

Vergi Dairesi

İstanbul / Beşiktaş Vergi Dairesi Müdürlüğü

Unvanı/Adı Getir

- Yurtiçinde Yerleşik Tüzel Kişi ise bu tüzel kişinin vergi kimlik numarasını girip vergi dairesini seçerek "Unvanı/Adı Getir" butonuna tıklayınız.
- Yurtiçinde Yerleşik Gerçek Kişi ise bu gerçek kişinin varsa vergi kimlik numarasını girip vergi dairesini seçerek veya TC Kimlik Numarasını girerek "Unvanı/Adı Getir" butonuna tıklayınız.

Unvan/Ad bilgisi Gelir İdaresi Başkanlığı / Nüfus ve Vatandaşlık İşleri Genel Müdürlüğü sisteminden anlık olarak alınmaktadır. Eğer unvan/ad bilgisinin hatalı olduğu düşünülüyor ise ilgili kuruma başvurulması önerilmektedir.

Veri Sorumlusunun Unvanı

Adres numarasını bilmiyorsanız <https://adres.nvi.gov.tr/VatandasIslemleri/AdresSorgu> linkini kullanmak suretiyle öğrenebilirsiniz.

Veri Sorumlusunun E-posta Adresi

Veri Sorumlusunun Telefon Numarası

KVKK ile aranızdaki resmi iletişim bu e-posta adresi üzerinden yapılacaktır.

Veri Sorumlusunun Adres Numarası

KEP (Kayıtlı Elektronik Posta) Adresi

İptal

Kaydet

VERBİS

Kişisel Verileri Koruma Kurumu

Şekil 7.2.8 Yurtiçinde Yerleşik Tüzel Kişi Veri Sorumlusu Bilgi Girişinin Tamamlanması Ekranı

“Kaydet” butonuna tıklanması akabinde, bilgi girişi yapılırken belirtilmiş olan elektronik posta adresine başvuruya dair mail iletilir.



Başvurunuz Alındı

VERBİS'e kayıt için başvurunuz alınmıştır. Başvurunuzun geçerli olması için lütfen "Başvuru Formunu Görüntüle" butonuna tıklayınız. Buradan, tarafınızca girilen bilgilerle oluşturulmuş olan başvuru formunu görüntüleyebilir ve bilgisayarınıza kaydedebilirsiniz.

Eğer başvuru formunu düzenlerken KEP adresi belirtmemişseniz "Başvuru Formunu Görüntüle" butonuna tıklayarak oluşturulacak PDF formatındaki bilgi formunun çıktısını alıp ıslak imzalı ve kaşeli veya mühürlü şekilde Kişisel Verileri Koruma Kurumu Başkanlığına (Adres: Nasuh Akar Mahallesi 1407. Sokak No: 4 Balgat / Çankaya / ANKARA) posta yoluyla iletmeniz gerekmektedir.

Eğer başvuru formunu düzenlerken KEP adresi belirtmişseniz "Başvuru Formunu Görüntüle" butonuna tıklayarak oluşturulacak PDF formatındaki bilgi formunun KEP adresi aracılığıyla ve kayıtlı elektronik postanın "Subject" (Konu) bölümüne aşağıdaki "Başvuru Numaranızı" yazarak Kurumumuzun KEP adresine (kvkk.verbis@hs01.kep.tr) iletmeniz gerekmektedir.

Başvuru Formu Kurumumuzca teslim alındıktan sonra başvuru değerlendirilecek ve bilgi formunda belirtilen elektronik posta adresine en kısa sürede sonuçla ilgili bilgi maili gönderilecektir.

Başvuru numaranız () ve doğrulama kodunuz () ile başvuru durumunuzu sorgulayabilirsiniz.

Başvuru Formunu Görüntüle

VERBİS

Başvuru No

Başvuru Durumu

1234567890

Başvuru Alındı

Veri Sorumlusu Adı

Özgür Yılmaz

Kişisel Verileri Koruma Kurumu

Şekil 7.2.9 Yurtiçinde Yerleşik Tüzel Kişi Veri Sorumlusu için Başvuru Formu Oluşturma Ekranı

"Başvuru Formunu Görüntüle" kutucuğunu tıklayarak Veri Sorumluları Sicil Bilgi Sistemi Başvuru Formunun PDF Formatındaki çıktısı alınır veya PDF Formatında bilgisayara kaydedilir.

**Veri Sorumluları Sicil Bilgi Sistemi Başvuru Formu**

Başvuru Türü	: Yurtiçinde Yerleşik Tüzel/Gerçek Kişi
Başvuru Tarihi	: 05.06.2018
Başvuru No	: 85045
Veri Sorumlusu Adı	: MÜHÜRLEMEK İÇİN BURAYA İMZA YERİ
Veri Sorumlusu Soyadı	: MÜHÜRLEMEK İÇİN BURAYA İMZA YERİ
Veri Sorumlusu Telefon Numarası	: MÜHÜRLEMEK İÇİN BURAYA İMZA YERİ
Telefon Numarası	: 03124444444
E-posta Adresi	: muhammed.kali@kvkk.gov.tr
Adres Kodu	: 06100000000
Adres	: BECİRCİLER NİHAİLİCE (KURUMUNUN BİRİMİ) BAĞLAKSININ KURUMU
KEP Adresi	: yk@kvkk.gov.tr

Veri Sorumluları Sicili Hakkında Yönetmeliğin 9 uncu maddesi gereği Kişisel Verileri Koruma Kurumuna iletmek üzere hazırlanmış olan bu başvuru formunda yer alan bilgilerin doğruluğunu kabul ve beyan ederim.

05.06.2018

İmza & Mühür

VERBİS**Şekil 7.2.10 Yurtiçinde Yerleşik Tüzel Kişi Veri Sorumlusunun Başvuru Formu Görüntülenmesi**

Eğer başvuru formu düzenlenirken KEP adresi belirtilmemişse; sisteme girişteki "Başvuru Formunu Görüntüle" butonuna tıklanarak oluşturulacak PDF formatındaki bilgi formunun çıktısını alınır, ıslak imzalı ve kaşeli veya mühürlü şekilde Kişisel Verileri Koruma Kurumu Başkanlığına (Adres: Nasuh Akar Mahallesi 1407. Sokak No: 4 Balgat / Çankaya / ANKARA) posta / kargo yoluyla iletilir.

Eğer başvuru formu düzenlenirken KEP adresi belirtilmişse; sisteme girişteki "Başvuru Formunu Görüntüle" butonuna tıklanarak oluşturulacak PDF formatındaki bilgi formu, KEP adresi aracılığıyla ve "subject" (konu) bölümüne de Kurumumuzca iletilen maildeki "Başvuru Numarası" yazılarak Kurumumuza ait olan KEP adresine (kvkk.verbis@hs01.kep.tr) iletilmesi gerekmektedir.

Başvuru Formu Kurumumuzca teslim alındıktan sonra başvuru değerlendirilecek ve başvuru formunda belirtilen elektronik posta adresine en kısa sürede sonuçla ilgili bilgi maili gönderilecektir.

8 – YURTDIŞINDA YERLEŞİK TÜZEL / GERÇEK KİŞİ BİLGİ FORMU DÜZENLEME

Veri sorumlusu Yurtdışında Yerleşik Tüzel/Gerçek Kişi ise öncelikle açılan bilgi formunda Veri Sorumlusunun “Unvanı”, “Elektronik Posta adresi” “Telefon Numarası”, “Adresi”, “Yerleşik Olduğu Ülke”, “Veri Sorumlusu Temsilcisi Atamaya İlişkin Karar Tarihi” ile varsa “Veri Sorumlusu Temsilcisi Atamaya İlişkin Kararın Varsa Sayısı” bilgileri girilir.

“Veri Sorumlusu Temsilcisinin VKN/TCKN” alanında, yurtdışında yerleşik veri sorumlusu tarafından atanan Veri Sorumlusu Temsilcisinin T.C. Kimlik Numarası veya varsa Vergi Kimlik Numarası manuel olarak yazılır.

Veri Sorumlusu Temsilcisi Türkiye Cumhuriyeti vatandaşı bir gerçek kişi ise “Veri Sorumlusu Temsilcisinin VKN/TCKN” alanında, veri sorumlusu temsilcisinin TC Kimlik Numarasının manuel olarak yazılması, diğer alanda sorulmuş olan dört işlem bilgisinin cevaplanması ve “Unvanı / Adı Getir” butonunun tıklanması akabinde arka planda MERNİS’e bağlanılır.

Veri Sorumlusu Temsilcisi Türkiye Cumhuriyeti sınırları içerisinde yerleşik bir tüzel gerçek kişi ise “Veri Sorumlusu Temsilcisinin VKN/TCKN” alanında, veri sorumlusu temsilcisinin vergi kimlik numarasının manuel olarak yazılması, gelen vergi dairesi listesinden doğru vergi dairesinin seçilmesi ve diğer alanda sorulmuş olan dört işlem bilgisinin cevaplanması akabinde “Unvanı / Adı Getir” butonunun tıklanması halinde arka planda Gelir İdaresi Başkanlığının sistemine bağlanılır.

Girişi yapılan bilgilerde bir hata veya eksiklik yoksa “Başarılı” şeklinde bir pop-up ekran notu gelmesi akabinde “Veri Sorumlusu Temsilcisinin Unvanı” alanına unvan bilgisi getirilir.



VERBİS Kayıt - Yurtdışında Yerleşik Tüzel/Gerçek Kişi

VERBİS'e kayıt olmak için lütfen öncelikle aşağıdaki formu doldurunuz.

Yurtdışında Yerleşik Tüzel/Gerçek Kişi

Veri Sorumlusunun Unvanı

Veri Sorumlusunun E-posta Adresi


Veri Sorumlusunun Telefon Numarası

Veri Sorumlusunun Adresi

Veri Sorumlusunun Yerleşik Olduğu Ülke

-- Lütfen bir ülke seçiniz --

Veri Sorumlusu Temsilcisi Atamaya İlişkin Karar Tarihi



Veri Sorumlusu Temsilcisi Atamaya İlişkin Kararın Varsa Sayısı

Veri Sorumlusu Temsilcisinin VKN/TCKN

Vergi Dairesi

-- Lütfen vergi dairenizi seçiniz --

24 + 9 = ? Cevap

 Unvanı/Adı Getir

- Veri Sorumlusu Temsilcisi, Türkiye'de yerleşik bir tüzel kişi ise bu tüzel kişinin vergi kimlik numarasını girip vergi dairesini seçerek 'Unvanı/Adı Getir' butonuna tıklayınız.
- Veri Sorumlusu Temsilcisi, Türkiye Cumhuriyeti vatandaşı bir gerçek kişi ise bu gerçek kişinin varsa vergi kimlik numarasını girip vergi dairesini seçerek veya TC Kimlik Numarasını girerek 'Unvanı/Adı Getir' butonuna tıklayınız.

Unvan/Ad bilgisi Gelir İdaresi Başkanlığı / Nüfus ve Vatandaşlık İşleri Genel Müdürlüğü sisteminden anlık olarak alınmaktadır. Eğer unvan/ad bilgisinin hatalı olduğu düşünülüyor ise ilgili kuruma başvurulması önerilmektedir.

Veri Sorumlusu Temsilcisinin Unvanı

Veri Sorumlusu Temsilcisinin E-posta Adresi

Veri Sorumlusu Temsilcisinin Telefon Numarası

KVKK ile aranızdaki resmi iletişim bu e-posta adresi üzerinden yapılacaktır.

Veri Sorumlusu Temsilcisinin Adresi

KEP (Kayıtlı Elektronik Posta) Adresi

 İptal

 Kaydet

Kişisel Verileri Koruma Kurumu

Şekil 8.1 Yurtdışında Yerleşik Gerçek / Tüzel Kişi Veri Sorumlusu Bilgi Girişi

KVKK
KİŞİSEL VERİLERİ KORUMA KURUMU

VERBİS Kayıt - Yurtdışında Yerleşik Tüzel/Gerçek Kişi
VERBİS'e kayıt olmak için lütfen öncelikle aşağıdaki formu doldurunuz.

Yurtdışında Yerleşik Tüzel/Gerçek Kişi

Veri Sorumlusunun Unvanı

Veri Sorumlusunun E-posta Adresi

Veri Sorumlusunun Telefon Numarası

Veri Sorumlusunun Adresi

Veri Sorumlusunun Yerleşik Olduğu Ülke

Veri Sorumlusu Temsilcisi Atamaya İlişkin Kararı

Veri Sorumlusu Temsilcisinin VKN/TCKN

24 + 9 = ? 33

Unvan/Adı Getir

Başarılı
Unvan/ad bilgisi getirilmiştir.
OK

Veri Sorumlusu Temsilcisinin Unvanı

Şekil 8.2 Yurtdışında Yerleşik Tüzel Kişi Veri Sorumlusu İçin Ad / Unvan Sistemden Getirilmesi

Başarılı bir şekilde ad / unvan bilgisinin sistem aracılığıyla ekrana getirilmesi akabinde “Veri Sorumlusu Temsilcisinin E-posta Adresi”, “Telefon Numarası”, “Veri Sorumlusu Temsilcisinin Adresi” ve varsa “Veri Sorumlusu Temsilcisinin KEP Adresi” bilgileri doğru ve güncel olarak girilir.

Burada girişi yapılan e-posta adresinin, kurumsal elektronik posta adresi olması önerilmektedir. Zira bundan sonraki tüm sisteme girişlerde kullanılacak “kullanıcı adı” ve “parola” ile VERBİS’e ait tüm bilgilendirmeler de bu adres aracılığıyla yapılacaktır.

Telefon numarası alanına GSM veya sabit hat numarası girilebilecektir. Ancak elektronik posta gönderiminde herhangi bir sorun yaşanması ihtimali göz önüne alınarak Kurumumuzca SMS gönderilebilmesi için GSM numarası yazılması önerilmektedir.

Tüm bilgilerin girilmesi akabinde, Şekil 8.3’de olduğu gibi sol alt kısımda bulunan “Kaydet” butonuna tıklanır.



VERBİS Kayıt - Yurtdışında Yerleşik Tüzel/Gerçek Kişi

VERBİS’e kayıt olmak için lütfen öncelikle aşağıdaki formu doldurunuz.

Yurtdışında Yerleşik Tüzel/Gerçek Kişi

Veri Sorumlusunun Unvanı

Unvanı/Adı

Veri Sorumlusunun E-posta Adresi

Unvan@firma.com.tr

Veri Sorumlusunun Telefon Numarası

00000 1234 567890

Veri Sorumlusunun Adresi

2311. Marmara Yolu, 34090 Beşiktaş

Veri Sorumlusunun Yerleşik Olduğu Ülke

Türkiye

Veri Sorumlusu Temsilcisi Atamaya İlişkin Karar Tarihi

15.05.2023

Veri Sorumlusu Temsilcisi Atamaya İlişkin Kararın Varsa Sayısı

1500

Veri Sorumlusu Temsilcisinin VKN/TCKN

15000000000

Vergi Dairesi

-- Lütfen vergi dairenizi seçiniz --

24 + 9 = ? 33

Unvanı/Adı Getir

- Veri Sorumlusu Temsilcisi, Türkiye’de yerleşik bir tüzel kişi ise bu tüzel kişinin vergi kimlik numarasını girip vergi dairesini seçerek “Unvanı/Adı Getir” butonuna tıklayınız.
 - Veri Sorumlusu Temsilcisi, Türkiye Cumhuriyeti vatandaşı bir gerçek kişi ise bu gerçek kişinin varsa vergi kimlik numarasını girip vergi dairesini seçerek veya TC Kimlik Numarasını girerek “Unvanı/Adı Getir” butonuna tıklayınız.
- Unvan/Ad bilgisi Gelir İdaresi Başkanlığı / Nüfus ve Vatandaşlık İşleri Genel Müdürlüğü sisteminden anlık olarak alınmaktadır. Eğer unvan/ad bilgisinin hatalı olduğu düşünülüyor ise ilgili kuruma başvurulması önerilmektedir.

Veri Sorumlusu Temsilcisinin Unvanı

Temsilci

Veri Sorumlusu Temsilcisinin E-posta Adresi

Unvan@firma.com.tr

Veri Sorumlusu Temsilcisinin Telefon Numarası

000 0000000

KVKK ile aranızdaki resmi iletişim bu e-posta adresi üzerinden yapılacaktır.

Veri Sorumlusu Temsilcisinin Adresi

Unvan@firma.com.tr, 0000 0000 0000 0000 0000 0000

KEP (Kayıtlı Elektronik Posta) Adresi

İptal

Kaydet

VERBİS

Kişisel Verileri Koruma Kurumu

Şekil 8.4 Yurtdışında Yerleşik Gerçek / Tüzel Kişi Veri Sorumlusu Bilgi Girişinin Tamamlanması

“Kaydet” butonuna tıklanması akabinde, bilgi girişi yapılırken belirtilmiş olan elektronik posta adresine başvuruya dair mail iletilir.



Başvurunuz Alındı

VERBİS'e kayıt için başvurunuz alınmıştır. Başvurunuzun geçerli olması için lütfen "Başvuru Formunu Görüntüle" butonuna tıklayınız. Buradan, tarafınızca girilen bilgilerle oluşturulmuş olan başvuru formunu görüntüleyebilir ve bilgisayarınıza kaydedebilirsiniz.

Eğer başvuru formunu düzenlerken KEP adresi belirtmemişseniz "Başvuru Formunu Görüntüle" butonuna tıklayarak oluşturulacak PDF formatındaki bilgi formunun çıktısını alıp ıslak imzalı ve kaşeli veya mühürlü şekilde Kişisel Verileri Koruma Kurumu Başkanlığına (Adres: Nasuh Akar Mahallesi 1407. Sokak No: 4 Balgat / Çankaya / ANKARA) posta yoluyla iletmeniz gerekmektedir.

Eğer başvuru formunu düzenlerken KEP adresi belirtmişseniz "Başvuru Formunu Görüntüle" butonuna tıklayarak oluşturulacak PDF formatındaki bilgi formunun KEP adresi aracılığıyla ve kayıtlı elektronik postanın "Subject" (Konu) bölümüne aşağıdaki "Başvuru Numaranızı" yazarak Kurumumuzun KEP adresine (kvkk.verbis@hs01.kep.tr) iletmeniz gerekmektedir.

Başvuru Formu Kurumumuzca teslim alındıktan sonra başvuru değerlendirilecek ve bilgi formunda belirtilen elektronik posta adresine en kısa sürede sonuçla ilgili bilgi maili gönderilecektir.

Başvuru numaranız () ve doğrulama kodunuz () ile başvuru durumunuzu sorgulayabilirsiniz.

Başvuru Formunu Görüntüle

VERBİS

Başvuru No

Başvuru Durumu

Başvuru Alındı

Veri Sorumlusu Adı

Kişisel Verileri Koruma Kurumu

Şekil 8.5 Yurtdışında Yerleşik Gerçek / Tüzel Kişi Veri Sorumlusu için Başvuru Formu Oluşturulması

"Başvuru Formunu Görüntüle" butonu tıklanarak Veri Sorumluları Sicil Bilgi Sistemi Başvuru Formunun PDF Formatındaki çıktısı alınır veya PDF Formatında bilgisayara kaydedilir.



Veri Sorumluları Sicil Bilgi Sistemi Başvuru Formu

Başvuru Türü	: Yurtdışında Yerleşik Tüzel/Gerçek Kişi
Başvuru Tarihi	: 25.06.2018
Başvuru No	: 18111
Veri Sorumlusu Adı	: İsmail
İmza	: [İmza]
Telefon Numarası	: +903121962 3123633
E-posta Adresi	: ismailmehmetkulu@kvkk.com
Adres Kodu	: YURTDIŞI
Adres	: 25-1 Provence 75008-Fra115
KEP Adresi	:
Başvuru Tarihi	: 25.06.2018
Başvuru Türü	: YURTDIŞI
Başvuru No	: 18111
Veri Sorumlusu Adı	: İsmail
İmza	: [İmza]
Telefon Numarası	: +903121962 3123633
E-posta Adresi	: ismailmehmetkulu@kvkk.com
Adres	: Nasuh Akar Mah. 1407. Sokak No:4 Çankaya Ankara

Veri Sorumluları Sicili Hakkında Yönetmeliğin 9 uncu maddesi gereği Kişisel Verileri Koruma Kurumuna iletmek üzere hazırlanmış olan bu başvuru formunda yer alan bilgilerin doğruluğunu kabul ve beyan ederim.

25.06.2018

İmza & Mühür

VERBİS

Şekil 8.6 Yurtdışında Yerleşik Gerçek / Tüzel Kişi Veri Sorumlusu Başvuru Formu Görüntülenmesi

Eğer başvuru formu düzenlenirken KEP adresi belirtilmemişse; sisteme girişteki "Başvuru Formunu Görüntüle" butonuna tıklanarak oluşturulacak PDF formatındaki bilgi formunun çıktısını alınır, ıslak imzalı ve kaşeli veya mühürlü şekilde Kişisel Verileri Koruma Kurumu Başkanlığına (Adres: Nasuh Akar Mahallesi 1407. Sokak No: 4 Balgat / Çankaya / ANKARA) posta / kargo yoluyla iletilir.

Eğer başvuru formu düzenlenirken KEP adresi belirtilmişse; sisteme girişteki "Başvuru Formunu Görüntüle" butonuna tıklanarak oluşturulacak PDF formatındaki bilgi formu, KEP adresi aracılığıyla ve "subject" (konu) bölümüne de Kurumumuzca iletilen maildeki "Başvuru Numarası" yazılarak Kurumumuza ait olan KEP adresine (kvkk.verbis@hs01.kep.tr) iletilmesi gerekmektedir.

Başvuru Formu Kurumumuzca teslim alındıktan sonra başvuru değerlendirilecek ve başvuru formunda belirtilen elektronik posta adresine en kısa sürede sonuçla ilgili bilgi maili gönderilecektir.

9-VERİ SORUMLUSU YÖNETİCİ GİRİŞİ ve İRTİBAT KİŞİSİ ATAMA

Kişisel Verileri Koruma Kurumu Başkanlığınca gerekli incelemeler yapıldıktan sonra, başvuru formunda belirtilen elektronik posta adresine “Kullanıcı Adı” ve “Parola” gönderimi sağlanır.



Şekil 9.1 Veri Sorumlusunun E-posta Adresine Kullanıcı Adı ve Parola Bilgisi Gönderimi

VERBİS anasayfasından “Veri Sorumlusu Yönetici Girişi” butonuna tıklandıktan sonra açılan sayfadan Kullanıcı Adı ve Parola bilgileri girilerek sisteme giriş sağlanır.

Kullanıcı Adı

80002586

Parola

VERBİS Giriş Yap

[Parolamı unuttum](#)

Bir hesabınız yok mu?

Kayıt Olun

KVKK

Değerli Kullanıcımız;

Kişisel Verileri Koruma Kurumu Veri Sorumluları Sicil Bilgi Sistemine (VERBİS) hoşgeldiniz.

Sisteme giriş yapabilmek için;
Eğer daha önce başvuru formu doldurarak göndermiş ve akabinde de Kurumumuzca tarafınıza "kullanıcı adı" ve "parola" iletilmişse, öncelikle sol taraftaki alanlara bu kullanıcı adı ve parolayı yazmanız ve "Giriş Yap" butonuna tıklamanız gerekmektedir.
Eğer daha önce başvuru formu doldurarak göndermemişseniz en alttaki "Kayıt Olun" butonuna tıklamanız ve gelen ekranda ilgili alanları doldurarak başvuru formu oluşturmanız gerekmektedir.

Daha önce başvuru yaptıysanız, başvuru durumunuz ile başvuru formunuzun örneğini [Başvuru Kontrol](#) sayfasından giriş yaparak görebilirsiniz.

Kişisel Verileri Koruma Kurumu

Şekil 9.2 Kullanıcı Adı / Parola Girişi Ekranı

KVKK
KİŞİSEL VERİLERİ KOR...
Veri Sorumlusu

Anasayfa

Veri Sorumlusu

İrtibat Kişisi

Bildirim

Parola Değiştirme

Kayıt Silme

VERBİS

VERBİS Anasayfa

5.09.2018 11:19:16 Çıkış Yap

Veri Sorumlusu

KİŞİSEL VERİLERİ KORUMA KURUMU BAŞKANLIĞI

#80002586

Bilgilendirme

VERBİS ile ilgili bilinmesi gereken bazı hususlar aşağıdaki gibidir.

Kayıt yükümlüsü olan veri sorumlularınca, Kanun ve Yönetmelikte belirtilen bilgilerin VERBİS'e girilmesi gerekmektedir.

VERBİS'e bildirim yapabilmesi için bir gerçek kişiyi **İrtibat Kişisi** olarak atamanız gerekmektedir.

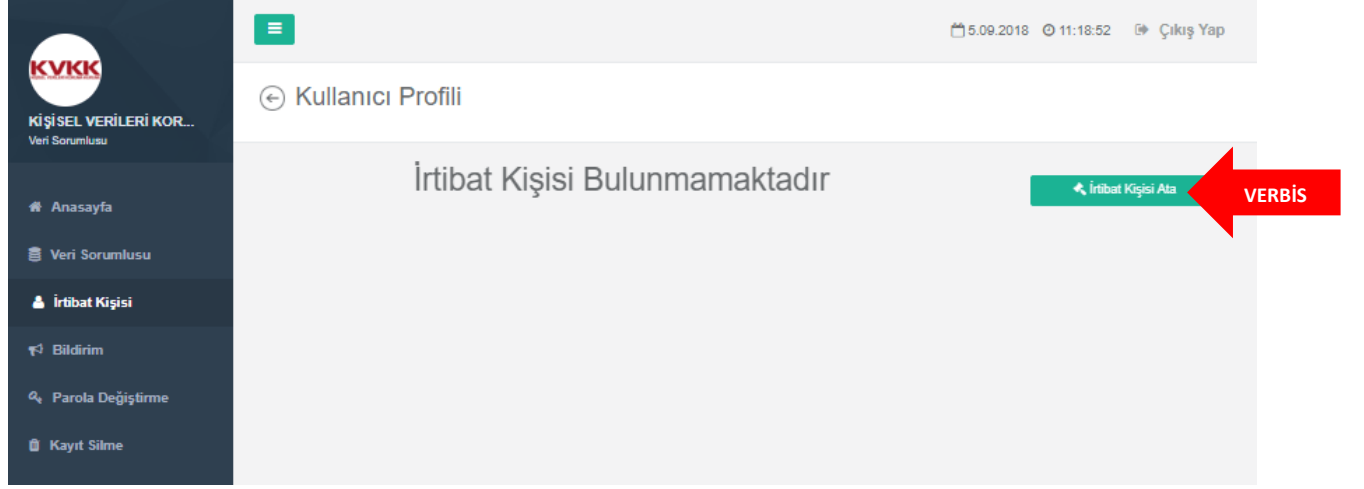
Atamış olduğunuz irtibat kişisi tarafından yapılacak bildirimi, **Bildirim** ekranından görüntüleyebilirsiniz.

İrtibat kişinin değişmesi durumunda, sistem üzerinden güncelleyebilirsiniz.

VERBİS üzerinden yapılan tüm işlemler veri sorumlusunun sorumluluğundadır.

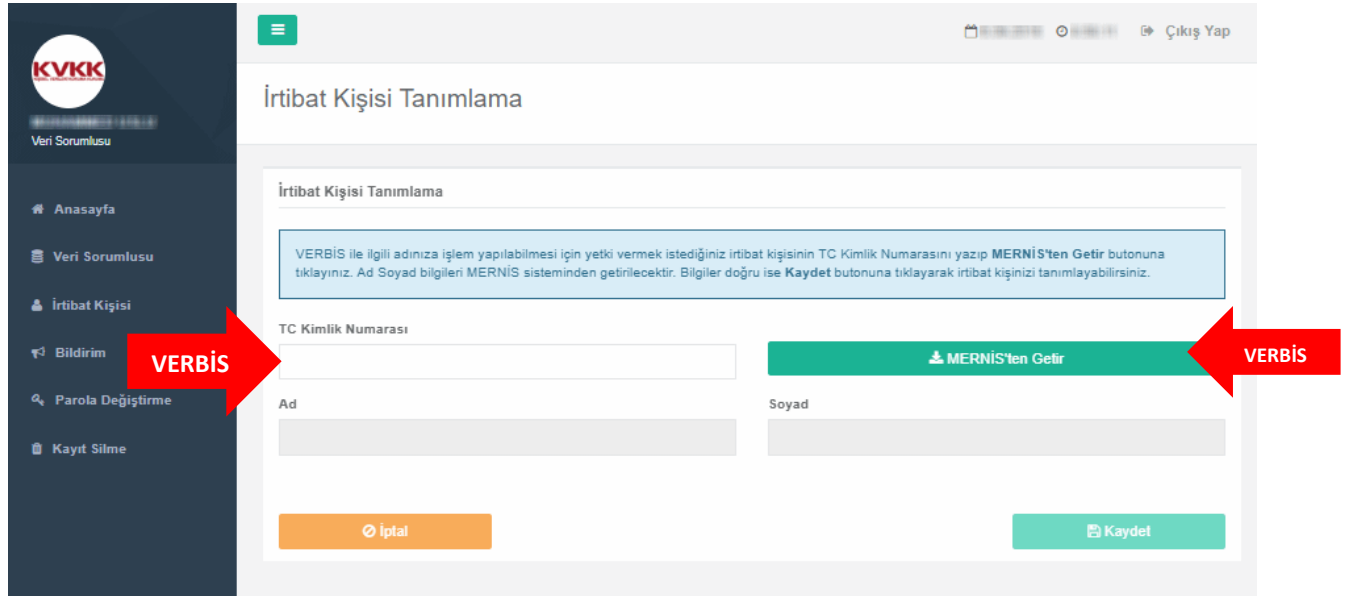
Şekil 9.3 Veri Sorumlusunun Anasayfa Ekranı

Gelen ekranda VERBİS'e bilgi giriş yapacak "İrtibat Kişisi"ni atamak için sol sütunda bulunan "İrtibat Kişisi" sekmesine tıklanır.



Daha önceden herhangi bir İrtibat Kişisi atanmadığı için "İrtibat Kişisi Bulunmamaktadır" uyarısı gelir ve "İrtibat Kişisi Ata" kutucuğuna giriş yapılarak atama işlemine devam edilir.

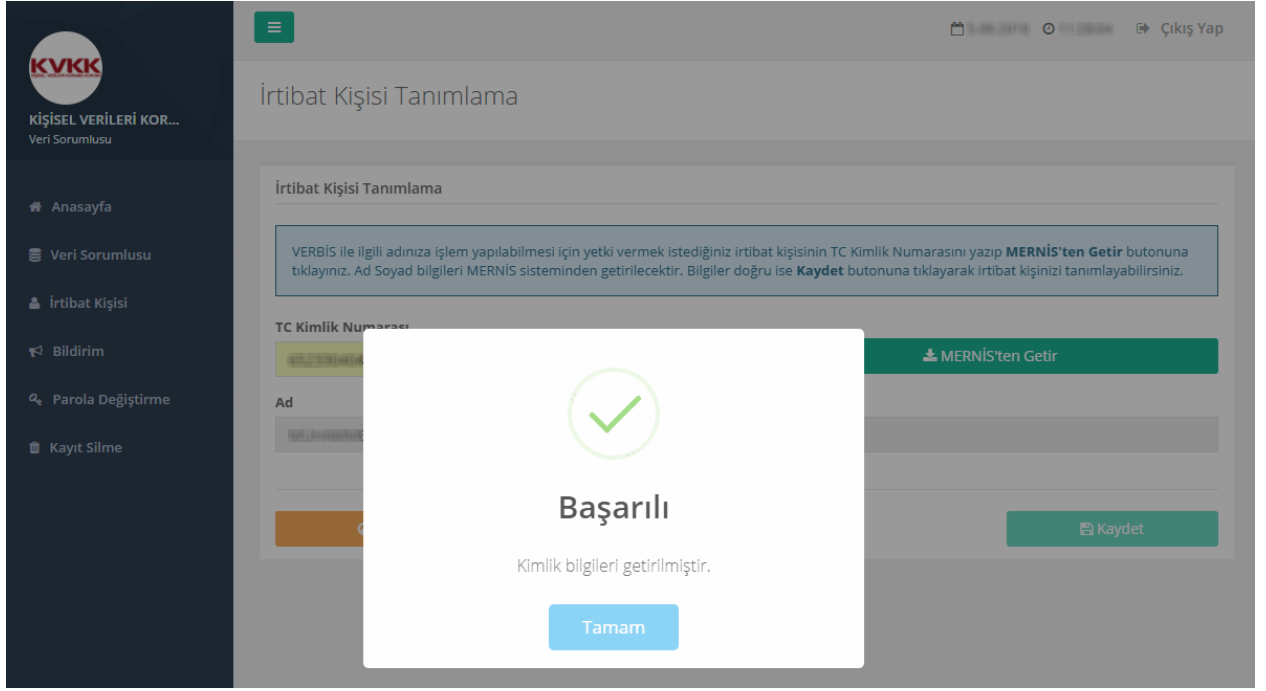
Şekil 9.4 Veri Sorumlusu İrtibat Kişisi Girişi Ekranı



Şekil 9.5 Veri Sorumlusu İrtibat Kişisi Tanımlama Ekranı

"İrtibat Kişisi Tanımlama" sayfasında "TC Kimlik Numarası" alanına, irtibat kişisi olarak atanmak istenen Türkiye Cumhuriyeti vatandaşı gerçek kişinin TC kimlik numarasının girilmesi akabinde "MERNİS'ten Getir" butonuna tıklanır

İrtibat Kişisinin bilgileri sistem tarafından otomatik olarak getirilir.

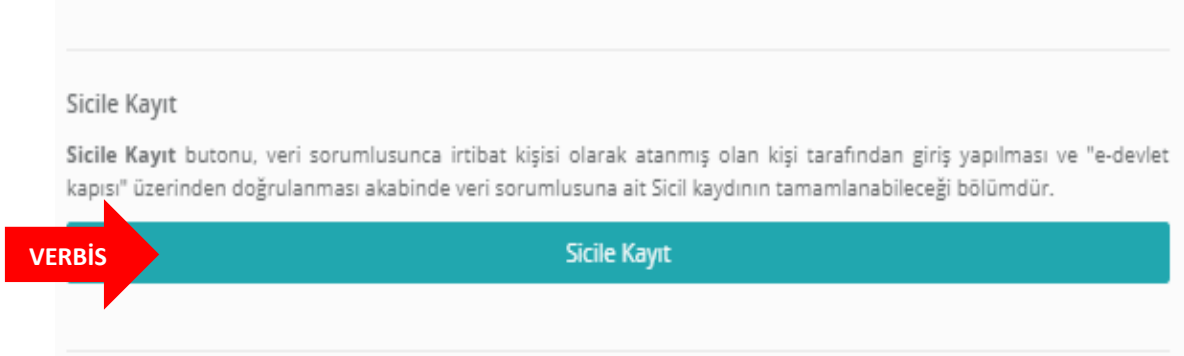


Şekil 9.6 Veri Sorumlusu İrtibat Kişisi Tanımlama Ekranı

“Başarılı” uyarısıyla getirilen kimlik bilgileri kontrol edilir ve “Kaydet” butonu tıklanarak İrtibat Kişisi atama işlemleri tamamlanır.

10-İRTİBAT KİŞİSİNİN SİSTEME GİRİŞİ

İrtibat Kişisi olarak atanan kişi tarafından VERBİS anasayfada bulunan “Sicile Kayıt” butonuna tıklanarak giriş yapılır.




Şekil 10.1 İrtibat Kişisi için VERBİS Anasayfası Giriş Ekranı

Açılan ekrandan " e-Devlet ile Giriş" butonuna tıklanır.




Şekil 10.2 İrtibat Kişisinin e-Devlet Aracılığıyla Giriş Ekranı


İrtibat Kişisi tarafından, herhangi bir kullanıcı adı ve parolaya ihtiyaç duymadan kendisine ait e-Devlet şifresiyle sisteme girilir.


**e-Devlet Kapısı** Kimlik Doğrulama Sistemi


Giriş Yapılacak Adres
Giriş Yapılacak Uygulama

<https://verbis.kvkk.gov.tr/Edevlet/Redirect>
VERBİS

 e-Devlet Şifresi

 Mobil İmza

 e-İmza

 T.C. Kimlik Kartı

 İnternet Bankacılığı

T.C. Kimlik Numaranızı ve e-Devlet Şifrenizi kullanarak kimliğiniz doğrulandıktan sonra işleminize kaldığınız yerden devam edebilirsiniz.
[e-Devlet Şifresi Nedir, Nasıl Alınır?](#)

* T.C. Kimlik No


[Sanal Klavye](#) [Yazarken Gizle](#)

* e-Devlet Şifresi

[Sanal Klavye](#) [Şifremi Unuttum](#)

[İptal Et](#)

[Sisteme Giriş Yap](#)



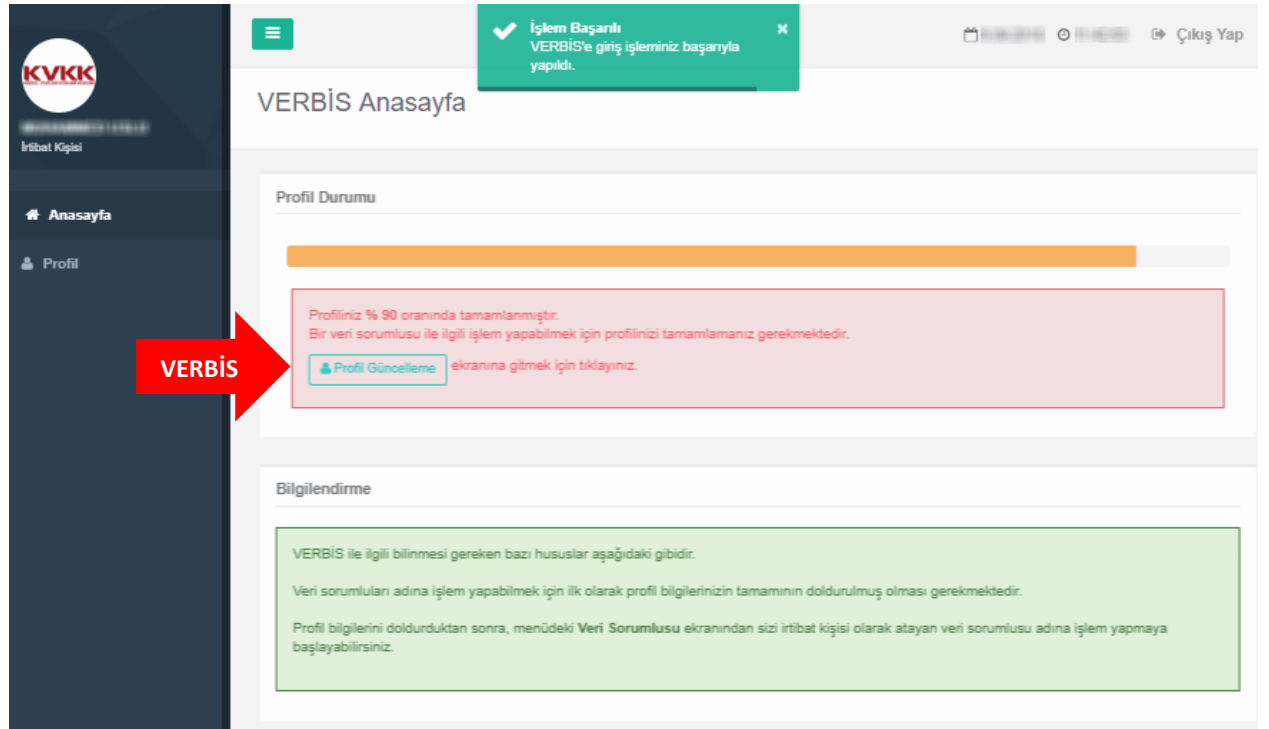
© 2018, Ankara - Tüm Hakları Saklıdır

Gizlilik ve Güvenlik Hızlı Çözüm Merkezi

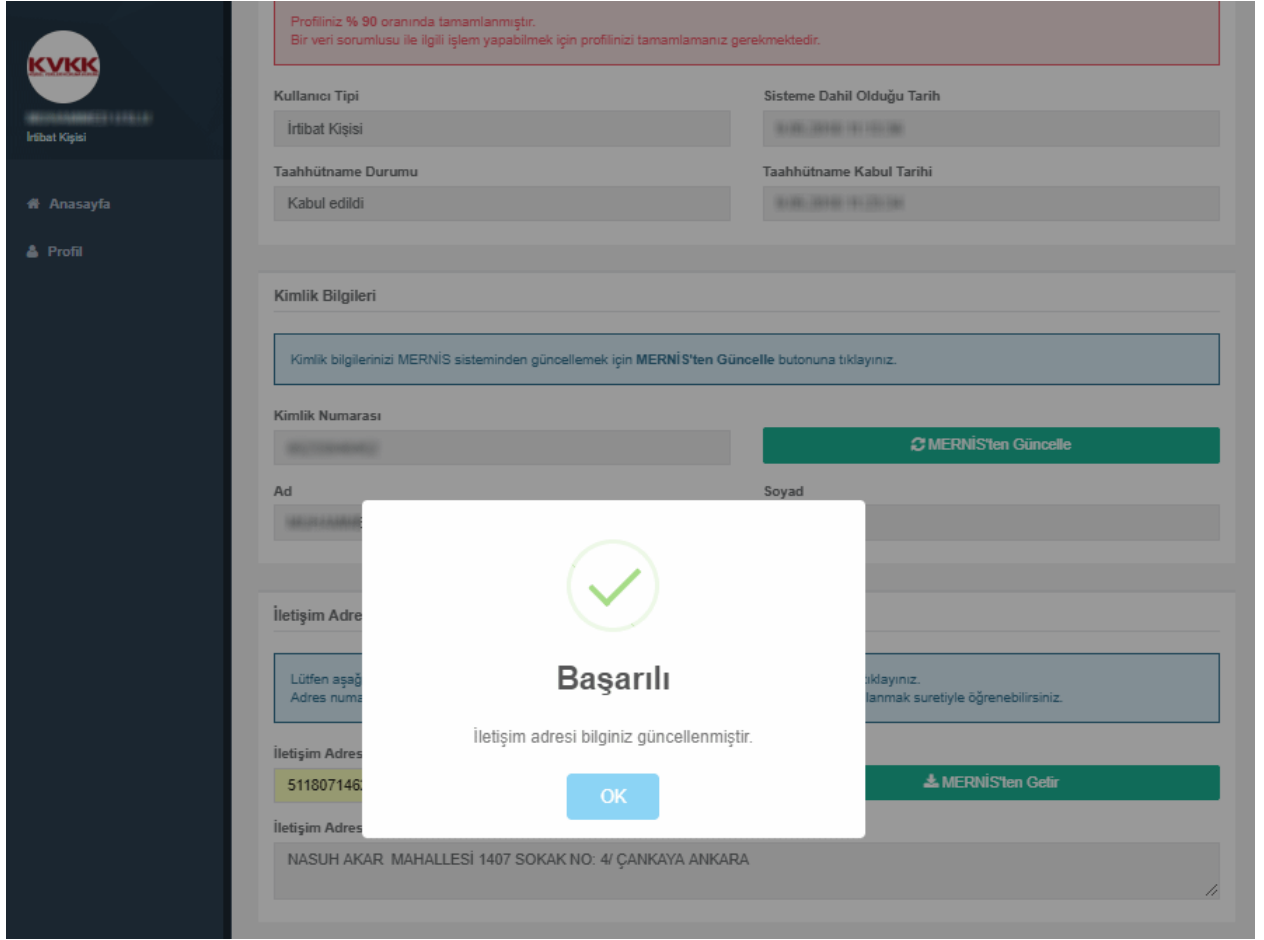
Şekil 10.3 İrtibat Kişisi için e-Devlet Şifresiyle Kimlik Doğrulama Sistemi Ekranı

E-devlet şifresiyle sisteme giriş yapıldıktan sonra gelen ekranda sadece MERNİS'ten kimlik bilgileri getirilmektedir. VERBİS'e kayıt işlemine başlamadan önce "Profil" bilgilerinin tamamlanması gerekmekte olup irtibat kişinin profil durumu tamamlanmadan bildirim aşamasına geçilemeyecektir.

Bu nedenle irtibat kişisi tarafından iletişim bilgileri ve e-posta adresi gibi bazı bilgilerin sisteme girilerek öncelikle irtibat kişinin profil güncellemesi yapılması ve kaydedilmesi gerekmektedir.



Şekil 10.4 İrtibat Kişisi Anasayfa Ekranı



Şekil 11.5 İrtibat Kişisi Profil Güncelleme Ekranı

İrtibat kişinin diğer bilgileri sisteme tanımlanıp kaydedildikten sonra irtibat kişinin profil bilgileri %100 olması akabinde sol tarafta yer alan menülerde “Veri Sorumlusu” ve “Bildirim” sekmesi gelecektir.

KVKK
İrtibat Kişisi

Anasayfa
Profil
Veri Sorumlusu
Bildirim

Kullanıcı Profili

Profil Durumu

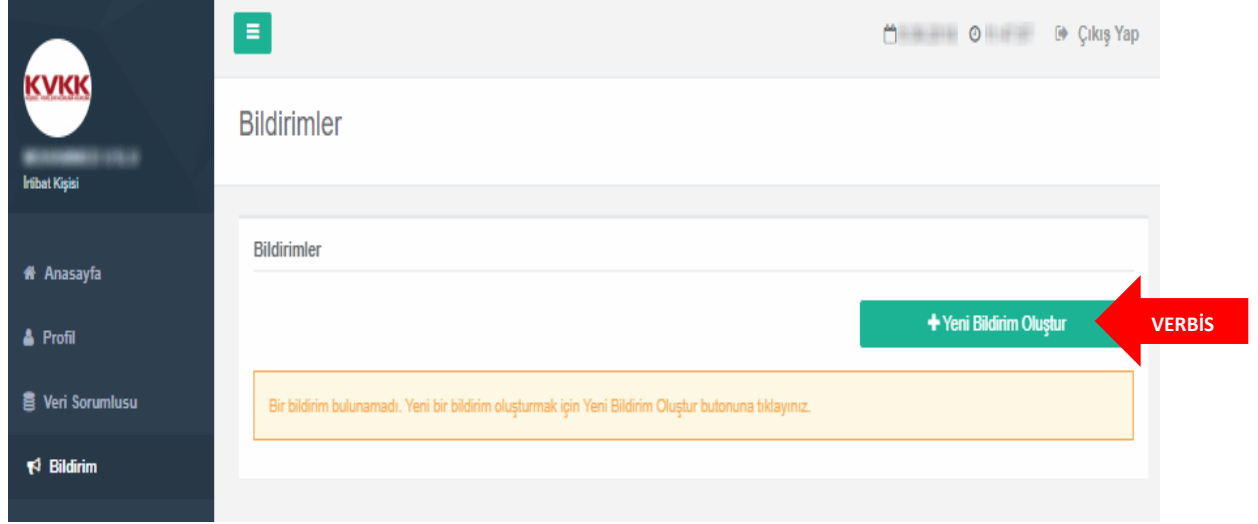
Profiliniz % 100 oranında tamamlanmıştır.
Artık sizi irtibat kişisi olarak tanımlayan veri sorumlusu ile ilgili işlem yapabilirsiniz.

Kullanıcı Tipi	Sisteme Dahil Olduğu Tarih
İrtibat Kişisi	01.05.2018 14:10:00
Taahhütname Durumu	Taahhütname Kabul Tarihi
Kabul edildi	01.05.2018 14:10:00

Şekil 11.6 İrtibat Kişisinin Profil Bilgilerinin Tamamlanması Ekranı

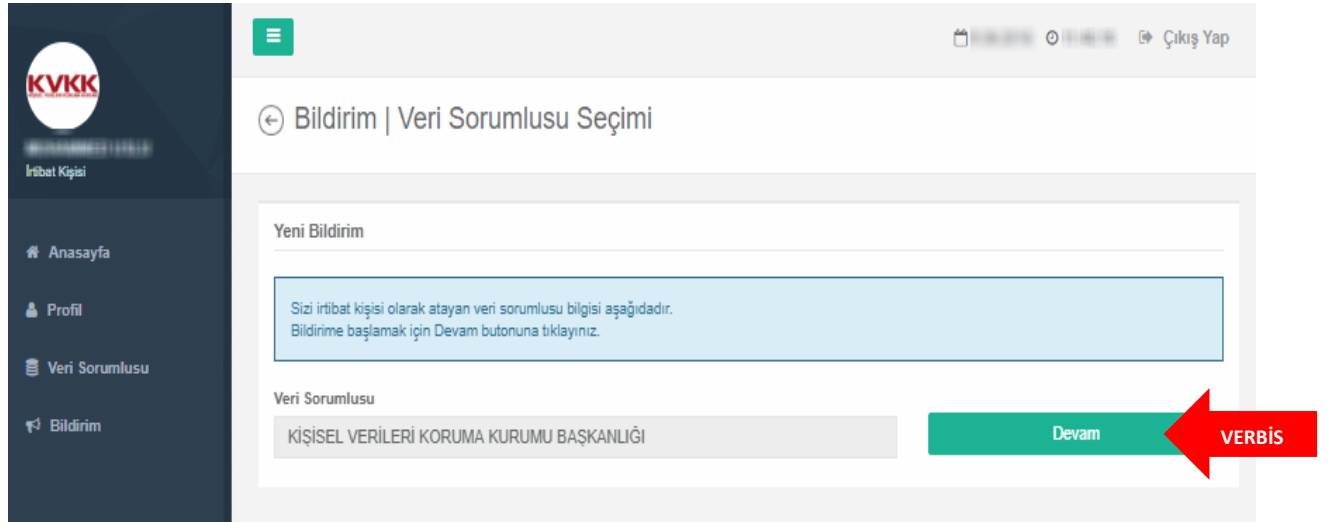
11-İRTİBAT KİŞİSİNİN VERBİS'E BİLDİRİM İŞLEMLERİ

VERBİS'e bilgi girişi için bildirim işlemlerini yapmak üzere İrtibat Kişisi, öncelikle sol sütunda bulunan "Bildirim" sekmesine tıklayarak giriş sağlar.



Şekil 11.1 İrtibat Kişisi Bildirim Ekranı

Daha önce herhangi bir bildirim yapılmamış olduğu için "Yeni Bildirim Oluştur" kutucuğuna tıklanarak devam edilir.



Şekil 11.2 İrtibat Kişisi Bildirim/Veri Sorumlusu Seçimi Ekranı

İrtibat kişisince, kendisini atayan “Veri Sorumlusu” bilgisi görüntülenir, “Devam” butonuna tıklanarak bildirim ekranına geçilir.

Şekil 11.3 İrtibat Kişisi Bildirim/Veri Kategorileri Ekranı 1

Bildirim işlemleri, veri sorumlusunun işlemekte olduğu “Veri Kategorisi” sekmesi ile başlar. Bu adımda toplam 25 adet veri kategorisi bulunmaktadır. Bu veri kategorilerinin her biri için tek tek bilgi girişinin yapılması gerekmektedir.


Eğer bu veri kategorilerin dışında bir veri kategorisi işlenmekteyse, veri kategorisi sekmelerinin en altında bulunan “Diğer Bilgiler” bölümünden veri kategorisi manuel olarak yazılarak eklenebilir.

Şekil 11.4 İrtibat Kişisi Bildirim/Veri Kategorileri Ekranı 2

İrtibat Kişisince veri kategorileri için tek tek bilgi girişi yapılmalıdır. Eğer ilgili veri kategorisiyle ilgili hiçbir kişisel veri işlenmiyorsa “Bu kişisel veri kategorisiyle ilgili hiçbir kişisel veri işlenmediğini taahhüt ederim” kutucuğu işaretlenir “Kaydet ve Devam Et” butonuna tıklanarak bir sonraki veri kategorisine geçilir.

Şekil 11.5 İrtibat Kişisi Bildirim/Veri Kategorileri Ekranı 3

Eğer ilgili veri kategorisi işlenmekteyse hangi veri kategorisine ait sekmede isek o veri kategorisi ile ilgili kişisel veri işlediğini beyan etmek adına “.....veri kategorisine ait kişisel veriler işlenmektedir” kutucuğu işaretlenir ve “Kaydet ve Devam Et” butonuna tıklanarak bir sonraki veri kategorisine geçilir.



İrtibat Kişisi

Anasayfa

Profil

Veri Sorumlusu

Bildirim

1-Kimlik

☒ Bu kişisel veri kategorisi ile ilgili hiçbir kişisel veri işlenmediğini taahhüt ederim.

☐ 1-Kimlik veri kategorisine ait kişisel veriler işlenmektedir.

Bu veri kategorisi Ad soyad, Anne - baba adı, Anne kızlık soyadı, Doğum tarihi, Doğum yeri, Medeni hali, Nüfus cüzdanı seri sıra no, TC kimlik no gibi veri türlerini ifade etmektedir.

Kaydet ve Devam Et

Bildirim Gör

Bildirim Adımları

Veri Kategorileri

☒ 1-Kimlik

☐ 2-İletişim

☐ 3-Lokasyon

☐ 4-Özellik

☐ 5-Hukuki İşlem

☐ 6-Müşteri İşlem

☐ 7-Fiziksel Mekan Güvenliği

☐ 8-İşlem Güvenliği

☐ 9-Risk Yönetimi

☐ 10-Finans

☐ 11-Mesleki Deneyim

☐ 12-Pazarlama

☐ 13-Görsel Ve İşitsel Kayıtlar

☐ 14-İrk Ve Etnik Köken

☐ 15-Siyasi Düşünce Bilgileri

☐ 16-Felsefi İnanç, Din, Mezhep Ve Diğer İnançlar

☐ 17-Kılık Ve Kıyafet

☐ 18-Dernek Üyeliği

☐ 19-Vakıf Üyeliği

☐ 20-Sendika Üyeliği

☐ 21-Sağlık Bilgileri

☐ 22-Cinsel Hayat

☐ 23-Ceza Mahkûmiyeti Ve Güvenlik Tedbirleri


☐ 24-Biyometrik Veri

☐ 25-Genetik Veri

☐ 26-Diğer Bilgiler

Şekil 11.6 İrtibat Kişisi Bildirim/Veri Kategorileri Ekranı 4

Bilgi girişi yapılmış olan veri kategorileri, sağ tarafta yer alan sekmelerde yeşil renkli olarak gösterilmektedir.



İrtibat Kişisi

- Anasayfa
- Profil
- Veri Sorumlusu
- Bildirim

Bildirim | Kişisel Veri İşleme Amacı

Kişisel Veri İşleme Amaçları

Altındaki veri kategorisinin kişisel veri işleme amaçlarını seçiniz.

İletişim

- ☐ Acil Durum Yönetimi Süreçlerinin Yürütülmesi
- ☐ Bilgi Güvenliği Süreçlerinin Yürütülmesi
- ☐ Çalışan Adayı / Stajyer / Öğrenci Seçme Ve Yerleştirme Süreçlerinin Yürütülmesi
- ☐ Çalışan Adaylarının Başvuru Süreçlerinin Yürütülmesi
- ☐ Çalışan Memnuniyeti Ve Bağlılığı Süreçlerinin Yürütülmesi
- ☐ Çalışanlar İçin İş Akdi Ve Mevzuattan Kaynaklı Yükümlülüklerin Yerine Getirilmesi
- ☐ Çalışanlar İçin Yan Haklar Ve Menfaatleri Süreçlerinin Yürütülmesi
- ☐ Denetim / Etik Faaliyetlerinin Yürütülmesi
- ☐ Eğitim Faaliyetlerinin Yürütülmesi
- ☐ Erişim Yetkilerinin Yürütülmesi
- ☐ Faaliyetlerin Mevzuata Uygun Yürütülmesi
- ☐ Finans Ve Muhasebe İşlerinin Yürütülmesi
- ☐ Firma / Ürün / Hizmetlere Bağlılık Süreçlerinin Yürütülmesi
- ☐ Fiziksel Mekan Güvenliğinin Temini

Bildirim Gör

Bildirim Adımları

Veri Kategorileri

- ☒ Kimlik
- ☒ İletişim
- ☒ Lokasyon
- ☒ Özlük
- ☒ Hukuki İşlem
- ☒ Müşteri İşlem
- ☒ Fiziksel Mekan Güvenliği
- ☒ İşlem Güvenliği
- ☒ Risk Yönetimi
- ☒ Finans
- ☒ Mesleki Deneyim

- ☒ Talep / Şikayetlerin Takibi
- ☐ Taşınır Mal Ve Kaynakların Güvenliğinin Temini
- ☒ Tedarik Zinciri Yönetimi Süreçlerinin Yürütülmesi
- ☐ Ücret Politikasının Yürütülmesi
- ☐ Ürün / Hizmetlerin Pazarlama Süreçlerinin Yürütülmesi
- ☐ Veri Sorumlusu Operasyonlarının Güvenliğinin Temini
- ☐ Yabancı Personel Çalışma Ve Oturma İzni İşlemleri
- ☐ Yatırım Süreçlerinin Yürütülmesi
- ☐ Yetenek / Kariyer Gelişimi Faaliyetlerinin Yürütülmesi
- ☐ Yetkili Kişi, Kurum Ve Kuruluşlara Bilgi Verilmesi
- ☐ Yönetim Faaliyetlerinin Yürütülmesi
- ☐ Ziyaretçi Kayıtlarının Oluşturulması Ve Takibi
- ☐ Diğer

Veri İşleme Amacı

Veri Aktarım Alıcı Grupları

Saklama Süresi

Veri Konusu Kişi Grubu

Yabancı Ülkelere Aktarılabilecek Bilgiler

Veri Güvenliği Tedbirleri

VERBİS

Kaydet ve Devam Et

Şekil 11.7 İrtibat Kişisi Bildirim/Veri İşleme Amaçları Ekranı

Veri kategorilerine dair tüm sekmelerin tamamlanmasının akabinde bu veri kategorilerinin işleme amaçları ile ilgili seçim yapılmasına ilişkin bölüme geçilecektir.

Bu bölümde, sadece işlenmekte olduğuna dair işaretleme yapılmış olan veri kategorileri için işleme amaçlarını belirleme işlemine geçilir.


Bu amaçlardan bir veya birkaçı işaretlendikten sonra her bir veri kategorisi için “Kaydet ve Devam Et” kutucuğuna tıklanarak Veri İşleme Amaçları bölümü tamamlanır.

47

Şekil 11.8 İrtibat Kişisi Bildirim/Veri Aktarım Alıcı Grupları Ekranı

Veri aktarımı yapılan alıcılar / alıcı grupları ekranı aracılığıyla işlenen kişisel verilerin hangi alıcı gruplarına aktarıldığı tespit edilmektedir.

Burada, varsa ilgili taraf/tafalar işaretlenir ya da “ Aşağıdaki alıcı gruplarından hiç birine veri aktarılmadığını taahhüt ederim” kutucuğu işaretlenerek “Kaydet ve Devam Et” butonuna tıklanır.



İrtibat Kişisi

Anasayfa

Profil

Veri Sorumlusu

Bildirim

Bildirim | Veri Saklama Süresi

Veri Saklama Süreleri

Saklama süresi girişi yapılırken, bir veri kategorisi altında işlenen kişisel veri türleri birden fazlaysa ve bu kişisel veri türleri için farklı saklama süreleri öngörülüyorsa bunlardan en uzun olan saklama süresi yazılmalıdır.

Veri Kategorisi	Veri Saklama Süresi
İletişim	Yıl 1
Müşteri İşlem	Ay 6
İşlem Güvenliği	Diğer İşlem tamamlanana kadar geçen süre
Diğer Bilgiler-Örnek	Yıl 2

VERBİS

Kaydet ve Devam Et

Bildirim Gör

Bildirim Adımları

Veri Kategorileri

Kımlık

İletişim

Lokasyon

Özlük

Hukuki İşlem

Müşteri İşlem

Fiziksel Mekan Güvenliği

İşlem Güvenliği

Risk Yönetimi

Finans

Mesleki Deneyim

Pazarlama

Görsel Ve İşitsel Kayıtlar


İrk Ve Etnik Köken

Siyasi Düşünce Bilgileri

Şekil 11.9 İrtibat Kişisi Bildirim/Veri Saklama Süresi Ekranı

Veri Saklama Süresi girişi bölümünde, işlenmekte olduğu belirtilen veri kategorileri için saklama süreleri de ilgili seçimlik alanlardan “Yıl”, “Ay” ve “Diğer” seçenekleri aracılığıyla belirtilerek “Kaydet ve Devam Et” butonuna tıklanır.

49


İrtibat Kişisi

Anasayfa

Profil

Veri Sorumlusu

Bildirim

Bildirim | Veri Konusu Kişi Grubu

Veri Konusu Kişi Grupları

Altaki veri kategorisinin veri konusu kişi gruplarını seçiniz.

İletişim

☐ Çalışan Adayı

☒ Çalışan

☐ Denek

☐ Habere konu kişi

☐ Hissedar/Ortak

☐ Potansiyel Ürün veya Hizmet Alıcısı

☐ Sınav adayları

☐ Stajyer

☒ Tedarikçi Çalışanı

☐ Tedarikçi Yetkilisi

☐ Ürün veya Hizmet Alan Kişi

☐ Veli / Vasi / Temsilci

☒ Ziyaretçi

☐ Diğer

Kaydet ve Devam Et

Bildirim Gör

Bildirim Adımları

Veri Kategorileri

☒ Kimlik

☒ İletişim

☒ Lokasyon

☒ Özlük

☒ Hukuki İşlem

☒ Müşteri İşlem

☒ Fiziksel Mekan Güvenliği

☒ İşlem Güvenliği

☒ Risk Yönetimi

☒ Finans

☒ Mesleki Deneyim

Pazarlama

☒ Görsel Ve İşitsel Kayıtlar

İrk Ve Etnik Köken

☒ Siyasi Düşünce Bilgileri

Şekil 11.10 İrtibat Kişisi Bildirim/Veri Konusu Kişi Grubu Ekranı

Veri Konusu Kişi Grubu bölümünde, işlendiği belirtilen kişisel veri kategorilerinin kategorik bazda kimlere ait olduğu belirtilmektedir.

Bu bölümde her veri kategorisi için ayrı ayrı giriş yapılmasının ardından “Kaydet ve Devam Et” butonuna tıklanarak Veri Konusu Kişi Grubu bölümü tamamlanır.

KVKK
T.C. KİŞİSEL VERİLERİ KORUMA KANUNU
İrtibat Kişisi

Anasayfa
Profil
Veri Sorumlusu
Bildirim

Bildirim | Yabancı Ülkelere Aktarılabacak Bilgiler

Yabancı Ülkelere Aktarılabacak Bilgiler

☐ Aşağıdaki veri kategorilerinden hiç birinin yurtdışına aktarılmadığını taahhüt ederim.

☒ 2-İletişim
☐ 6-Müşteri İşlem
☐ 8-İşlem Güvenliği

VERBİS Kaydet ve Devam Et

Bildirim Gör


Bildirim Adımları

Veri Kategorileri

☒ 1-Kimlik
☒ 2-İletişim
☒ 3-Lokasyon
☒ 4-Özlük
☒ 5-Hukuki İşlem

Şekil 11.11 İrtibat Kişisi Bildirim/Yabancı Ülkelere Aktarılabacak Bilgiler Ekranı

Yabancı Ülkelere Aktarılabacak Bilgiler bölümünde eğer işlenmekte olduğu belirtilen veri kategorilerinden yabancı ülkelere veri paylaşımı mevcut ise bu alanda işaretleme yapılır ya da “Aşağıdaki veri kategorilerinden hiç birinin yurtdışına aktarılmadığını taahhüt ederim” kutucuğu işaretlenerek “Kaydet ve Devam Et” kutucuğuna tıklanarak Yabancı Ülkelere Aktarılabacak Bilgiler bölümü tamamlanır.


İrtibat Kişisi

Anasayfa

Profil

Veri Sorumlusu

Bildirim

Bildirim | Veri Güvenliği Tedbirleri

Veri Güvenliği Tedbirleri

☐ Aşağıdaki güvenlik tedbirlerinden hiç birinin bulunmadığını taahhüt ederim.

☐ Ağ güvenliği ve uygulama güvenliği sağlanmaktadır.

☐ Ağ yoluyla kişisel veri aktarımlarında kapalı sistem ağ kullanılmaktadır.

☐ Anahtar yönetimi uygulanmaktadır.

☐ Bilgi teknolojileri sistemleri tedarik, geliştirme ve bakımı kapsamındaki güvenlik önlemleri alınmaktadır.

☐ Bulutta depolanan kişisel verilerin güvenliği sağlanmaktadır.

☐ Çalışanlar için veri güvenliği hükümleri içeren disiplin düzenlemeleri mevcuttur.

☐ Çalışanlar için veri güvenliği konusunda belli aralıklarla eğitim ve farkındalık çalışmaları yapılmaktadır.

☐ Çalışanlar için yetki matrisi oluşturulmuştur.

☐ Erişim logları düzenli olarak tutulmaktadır.

☐ Erişim, bilgi güvenliği, kullanım, saklama ve imha konularında kurumsal politikalar hazırlanmış ve uygulamaya başlanmıştır.

☐ Gerekğinde veri maskeleye önlemi uygulanmaktadır.

☐ Gizlilik taahhütname yapılmaktadır.

☐ Görev değişikliği olan ya da işten ayrılan çalışanların bu alandaki yetkileri kaldırılmaktadır.

☐ Güncel anti-virüs sistemleri kullanılmaktadır.

☐ Güvenlik duvarları kullanılmaktadır.

☐ İmzalanmış sözleşmeler veri güvenliği hükümleri içermektedir.

Bildirim Gör

Bildirim Adımları

Veri Kategorileri

Kimlik

İletişim

Lokasyon

Özellik

Hukuki İşlem

Müşteri İşlem

Fiziksel Mekan Güvenliği

İşlem Güvenliği

Risk Yönetimi

Finans

24-Biyometrik Veri

25-Genetik Veri

26-Diğer Bilgiler

Veri İşleme Amacı

Veri Aktarım Alıcı Grupları

Saklama Süresi

Veri Konusu Kişi Grubu

Yabancı Ülkelere Aktarılabilecek Bilgiler

Veri Güvenliği Tedbirleri

☒ Şifreleme yapılmaktadır.

☐ Taşınabilir bellek, CD, DVD ortamında aktarılan özel nitelikli kişiler verileri şifrelenerek aktarılmaktadır.

☐ Veri işleyen hizmet sağlayıcısının veri güvenliği konusunda belli aralıklarla denetimi sağlanmaktadır.

☐ Veri işleyen hizmet sağlayıcısının, veri güvenliği konusunda farkındalığı sağlanmaktadır.

☒ Veri kaybı önleme yazılımları kullanılmaktadır.

☐ Diğer


VERBİS

Kaydet ve Devam Et

Şekil 11.12 İrtibat Kişisi Bildirim/ Veri Güvenliği Tedbirleri Ekranı

Veri Güvenliği Tedbirleri bölümü, işlenmekte olan kişisel verilerle alakalı alınan teknik ve idari tedbirlerin belirtildiği bölümdür.

Bu bölümde kişisel veri güvenliğiyle alakalı alınan tedbirler, ekrana gelen listeden seçilir ve ardından “Kaydet ve Devam Et” kutucuğuna tıklanır.


İrtibat Kişisi

Anasayfa

Profil

Veri Sorumlusu

Bildirim

Bildirim Detayı

KİŞİSEL VERİLERİ KORUMA KURUMU BAŞKANLIĞI

NASUH AKAR MAHALLESİ 1407
SOKAK NO: 4/ ÇANKAYA ANKARA

Bildirim Durumu: Yeni Dörteleniyor

Bu bildirim henüz KVKK'ya gönderilmemiştir. Aşağıdaki tüm sekmeleri doğru olarak doldurduğunuzdan emin olduktan sonra herhangi bir sekmedeki **Onayla ve Gönder** butonuna tıklayarak bildiriminizi gönderebilirsiniz.

Kategoriler

Amaçlar

Alıcılar

Süreler

Kişi Grupları

Yabancı Ülkeler

Güvenlik

Veri Kategorileri

Yukarıda adı geçen veri sorumlusunun işlediği kişisel veri kategorileri aşağıda listelenmiştir.

Veri Kategorisi	
İletişim Adres no, E-posta adresi, İletişim adresi, Kayıtlı elektronik posta adresi (KEP), Telefon no	Kişisel Veri
Müşteri İşlem Çağrı merkezi kayıtları, Fatura, senet, çek bilgileri, Gişe dekontlarındaki bilgiler, Sipariş bilgisi, Talep bilgisi	Kişisel Veri
İşlem Güvenliği IP adresi bilgileri, İnternet sitesi giriş çıkış bilgileri, Şifre ve parola bilgileri	Kişisel Veri
Diğer Bilgiler-Örnek Kullanıcı tarafından belirlenecek veri türleri	Kişisel Veri

VERBİS

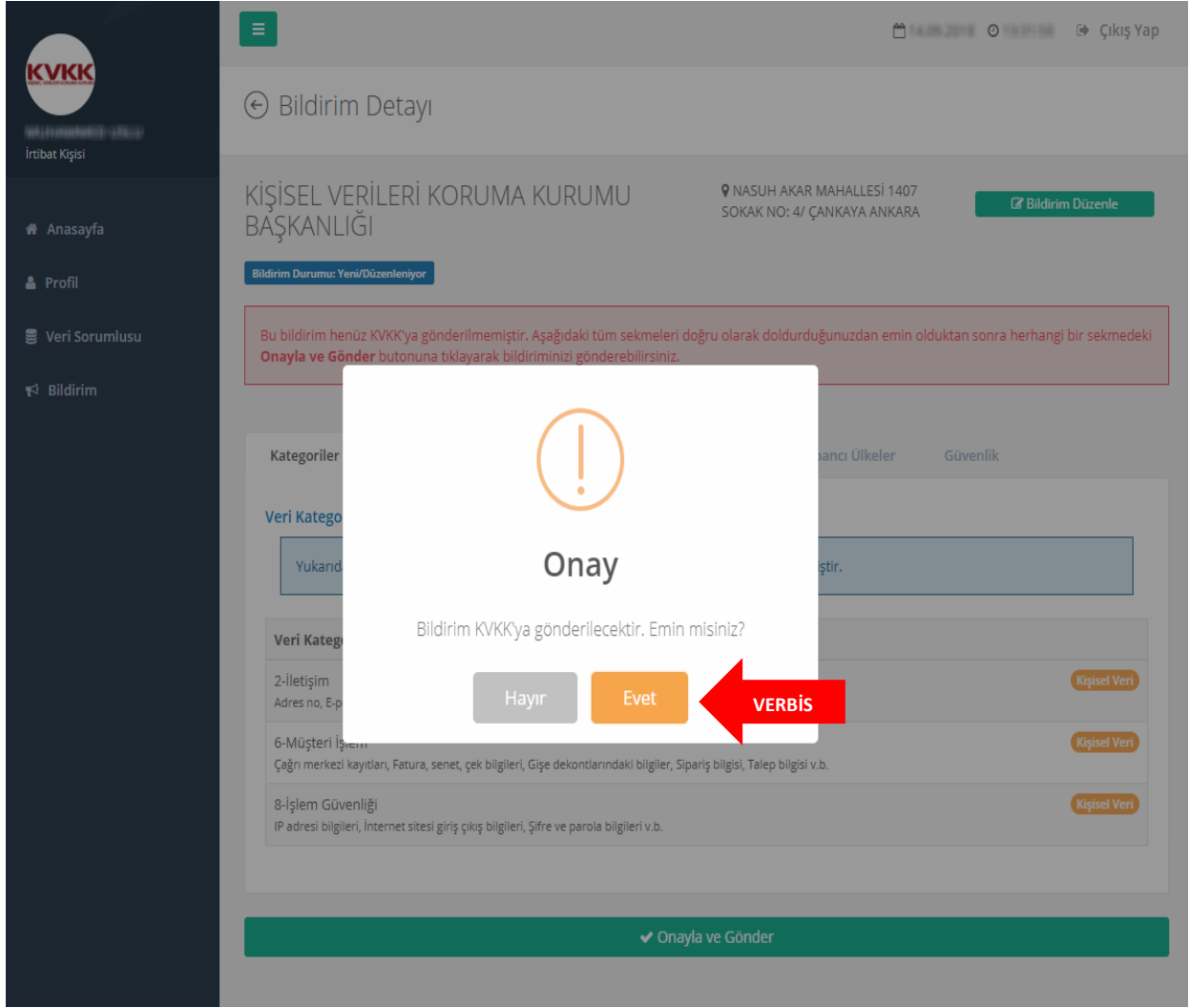
Onayla ve Gönder

Şekil 11.13 İrtibat Kişisi Bildirim Detayı Görüntüleme Ekranı

Bütün bölümlerin tamamlanmasıyla birlikte, bilgi girişi yapılan tüm ekranların başlıklar halinde son bir kez daha gözden geçirilmesi amacıyla rapor görüntülenmektedir.

Kontrol yapılması akabinde bildirim Kişisel Verileri Koruma Kurumu Başkanlığına aktarılması için bu sekmelerden herhangi birinin altında yer alan “Onayla ve Gönder” butonuna tıklanması gerekir.

53

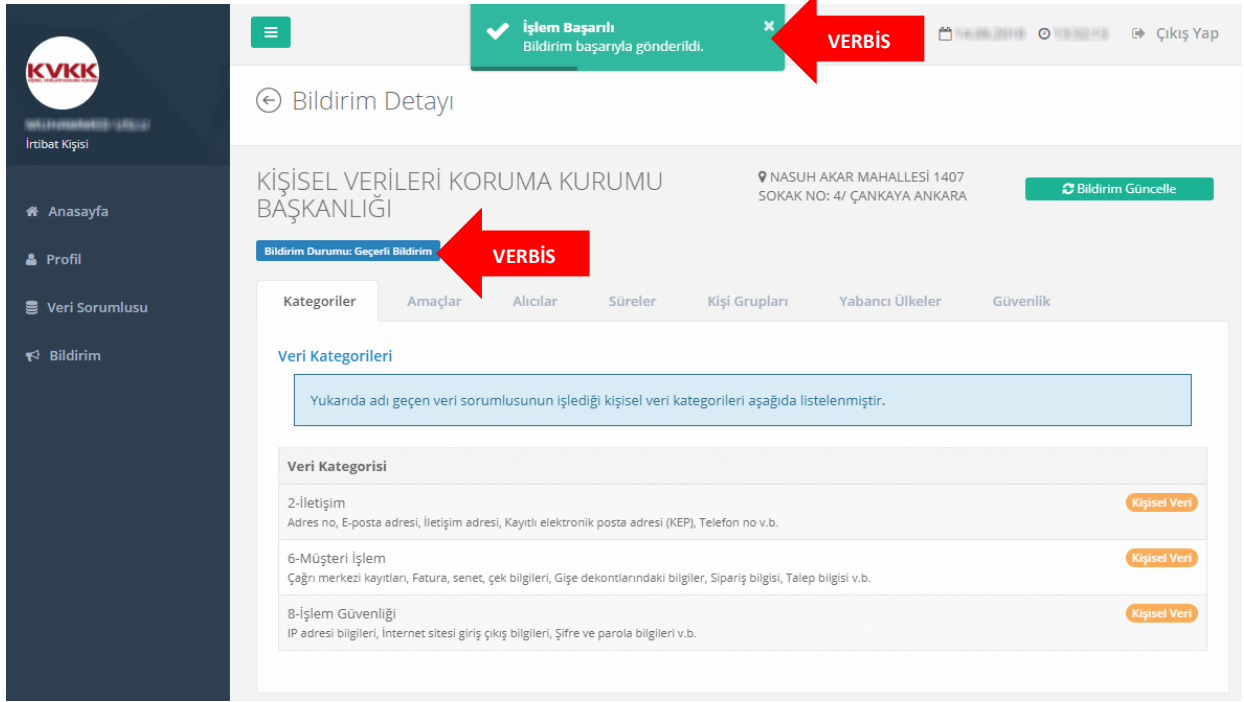


Şekil 11.14 İrtibat Kişisi Bildirim Detayı Ekranı 2

“Onayla ve Gönder” butonunun tıklanması akabinde, son kez bir daha kontrol edilmesi için teyit işlemi tekrar yapılmakta ve onay için “Evet” butonuna tıklanması gerekmektedir.

“Evet” işaretlendiğinde bildirim Kişisel Verileri Koruma Kurumuna gönderilmiş olur.

NOT: Bildirim düzenlenirken ara verilmesi veya herhangi bir nedenle giriş işlemlerinin yarıda kalması halinde yeniden sisteme giriş yapıldığında kalınan yerden devam edilecektir.



Şekil 11.15 İrtibat Kişisi Bildirim Detayı Ekranı 3

Söz konusu onay işleminin ardından açılan sayfada, bildirimin başarılı olarak iletildiğine dair “İşlem Başarılı” uyarısı alınır.

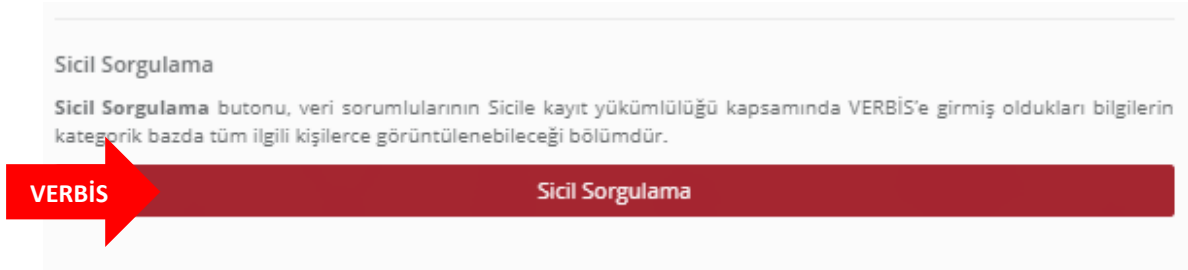
“Bildirim Durumu: Geçerli Bildirim” şeklinde görüntüleme sağlanarak.

İrtibat Kişisi tarafından Sicile Kayıt işlemi tamamlanmış olur.

12-SİCİL SORGULAMA İŞLEMLERİ

Veri Sorumluları Sicili Hakkında Yönetmeliğin 7nci maddesi 1 inci fıkrasında “Başkanlık, Sicilde yer alan güncel bilgileri Kurul kararları uyarınca belirlenecek uygun yöntemlerle kamuya açıklar.” ifadesinde belirtildiği üzere, dileyen herkes VERBİS’e kayıt olan veri sorumlularına ait bildirimleri sorgulayabilirler.

Bunun için, VERBİS anasayfasının en altında bulunan “Sicil Sorgulama” butonuna tıklanarak giriş yapılabilir.



Şekil 13.1 Sicil Sorgulama Giriş Ekranı

Açılan “Sicil Sorgulama” anasayfasında, VERBİS’ten görüntüleme yapılmak istenen veri sorumlusuna ait en az 5 (beş) karakter yazılarak ve captcha olarak da 4 (dört) işlem sorusunun cevabı ekrandaki ilgili alana girilerek arama yapılabilir.

Şekil 12.1 Sicil Sorgulama Anasayfa

Sorgu Sonucu

Q kişisel

Arama sonucunuz aşağıda gösterilmiştir.

Yeni bir arama yapmak için [Yeni Sorgu](#) butonuna tıklayınız.

Detay	Veri Sorumlusu	Adres
	KİŞİSEL VERİLERİ KORUMA KURUMU BAŞKANLIĞI	NASUH AKAR MAHALLESİ 1407 SOKAK NO: 4/ ÇANKAYA ANKARA

VERBİS

Şekil 12.2 Sicil Sorgulama Sonuç Ekranı

Yapılan sorgulama sonucuna göre, görüntülenmek istenen veri sorumlusunun unvanı bilgisi satırının yanında bulunan “Detay” sütunundaki büyüteç işaretine tıklanarak veri sorumlusuna ait bildirim görüntülenebilir.

KİŞİSEL VERİLERİ KORUMA KURUMU BAŞKANLIĞI

Veri Sorumlusu

Veri Sorumlusu Bilgileri

Yukarıda adı geçen veri sorumlusunun bilgileri aşağıdadır.

KİŞİSEL VERİLERİ KORUMA KURUMU BAŞKANLIĞI

NASUH AKAR MAHALLESİ 1407 SOKAK NO: 4/ ÇANKAYA ANKARA

kisisel@kisisel.hs02.kep.tr

Kategoriler

Amaçlar

Alıcılar

Süreler

Kişi Grupları

Yabancı Ülkeler

Güvenlik

Veri Kategorileri

Yukarıda adı geçen veri sorumlusunun işlediği kişisel veri kategorileri aşağıda listelenmiştir.

Veri Kategorisi

2-İletişim

Adres no, E-posta adresi, İletişim adresi, Kayıtlı elektronik posta adresi (KEP), Telefon no v.b.

Kişisel Veri

6-Müşteri İşlem

Çağrı merkezi kayıtları, Fatura, senet, çek bilgileri, Gişe dekontlarındaki bilgiler, Sipariş bilgisi, Talep bilgisi v.b.

Kişisel Veri

8-İşlem Güvenliği

IP adresi bilgileri, İnternet sitesi giriş çıkış bilgileri, Şifre ve parola bilgileri v.b.

Kişisel Veri

Şekil 12.3 Sicil Sorgulama Veri Sorumlusu Bildirim Ekranı

Ekranı gelen Bildirim detaylı olarak incelenmek istenirse Veri Kategorileri, İşleme Amaçları, Alıcı / Alıcı Grupları, Saklama Süreleri, Veri Konusu Kişi Grupları, Yabancı Ülkelere Aktarım ve Veri Güvenliği Tedbirleri bölümlerine tek tek tıklanarak inceleme yapılabilir.